

Galaxy S9+ SCV39
(Oreo to Pie)

Android™ 9 Pie OSアップデートにおける 主な機能追加・変更/削除/初期化項目について

1.OSアップデートによる主な機能追加・変更内容一覧

No.	項目	内容	説明 ページ
01	アイコン表記の変更	一部アイコンのデザインが変更になります。	25
02	ロック画面の表示内容 変更	<ul style="list-style-type: none"> ・ロック画面にて、 □デフォルトの時計スタイルが変更になります。 □デフォルトの通知表示スタイルが、従来の「詳細内容表示」から「アイコンのみ」に変更されます。 	26
03	「Always On Display」の表示変更	「Always On Display」画面にて、時計と日付のレイアウトが変更され、通知のアイコン表記も変更となります。	27
04	ステータスバー	<ul style="list-style-type: none"> ・時間の表示位置が右上から左上に変更され、午前・午後の表記が表示されなくなります。 ・電池残量のパーセンテージがデフォルトで表示されなくなります。 	28
05	ホーム画面表示	<ul style="list-style-type: none"> ・画面下部のボタン(履歴ボタン、ホームボタン、戻るボタン)のデザインが変更になります。 ・ホーム画面下部のアイコン名が表示されなくなります。 	29
06	「ダイヤル」① 機能追加 配置変更	<ul style="list-style-type: none"> ・キーパッド画面の下部にある「メッセージ」アイコンと「キーパッド」アイコンが削除されます。 ・「キーパッド」項目が追加され、各画面右下に表示されていたキーパッドアイコンが表示されなくなります。 ・「履歴」、「連絡先」、「スポット」は画面下部に移動します。 ・「履歴」、「連絡先」、「スポット」の画面表示が変更になります。 ・「履歴」画面の右上メニュー欄「表示する通話履歴」配下に「発信」と「着信」が追加されます。 ・「ダイヤル」のアイコン表記が変更となります。 	30

1.OSアップデートによる主な機能追加・変更内容一覧

No.	項目	内容	説明 ページ
07	「ダイヤル」② 機能追加・変更 配置変更	<ul style="list-style-type: none"> ・「通話設定」画面にて、 <ul style="list-style-type: none"> □「番号が未登録の連絡先を非表示」、「近くの場所を検索」、「発信者情報を表示」が、「その他の通話設定」配下に移動します。 □「番号指定拒否」設定画面のデザインが変更になります。 □「通話応答/終了」設定画面に「発信者名を読み上げ」項目が追加されます。 □「通話通知」、「着信音とキーパッド音」は「通話通知と着信音」に集約されます。 □「auサービス」配下の「ローミング」は「海外設定」に名称変更されます。 □「発信者番号通知」は「auサービス」配下に移動します。 	31
08	「ダイヤル」③ 機能追加・変更 配置変更	<ul style="list-style-type: none"> ・キーパッド画面にて、連絡先を登録する際の表示画面が変更になります。 <ul style="list-style-type: none"> □「連絡先を更新」が「+連絡先を登録」をタップした後に表示される画面に移動します。 □「+連絡先を登録」が、画面中央に移動します。 □入力した番号を削除するボタンが画面右下に移動します。 □「非表示」が表示されなくなります。 ・通話中の画面が変更になります。 <ul style="list-style-type: none"> □右上メニュー欄の「通話を保留」機能が、通話画面に表示されるようになります。 	32
09	「ダイヤル」④ 機能追加・変更 配置変更	<ul style="list-style-type: none"> ・「自分」のプロフィールの画面表示が変更になります。 <ul style="list-style-type: none"> □「編集」、「共有」は画面下部に移動します。 □「Galaxyカウント」が表示されなくなります。 □「場所」項目が追加されます。 □「ステータスメッセージ」、「勤務先」、「生年月日」、「Eメール」、「プロフィール画像」が表示されるようになります。 	33
10	「連絡先」① 機能追加 配置変更	<ul style="list-style-type: none"> ・画面上の検索バーがなくなり、虫眼鏡アイコンで表示されるようになります。 ・画面右上にあるメニュー配下の「連絡先を管理」、「設定」が画面左のメニュー配下に移動します。 ・「グループ」が画面左のメニュー配下に移動します。 ・「プロフィールを共有できます」ボタンは「プロフィールを共有しましょう」に変更になります。 	34

1.OSアップデートによる主な機能追加・変更内容一覧

No.	項目	内容	説明 ページ
11	「連絡先」② 配置変更 機能追加	<ul style="list-style-type: none"> ・「自分」のプロフィールの画面表示が変更になります。 □「編集」、「共有」ボタンは画面下に配置されるようになります。 □電話番号、電話アイコン、+メッセージアイコンが表示されるようになります。 □「Galaxyカウント」が表示されなくなります。 □「場所」項目が追加されます。 □「ステータスメッセージ」、「勤務先」、「生年月日」、「Eメール」、「プロフィール画像」が表示されるようになります。 	-
12	起動中のアプリケーション一覧画面変更①	<ul style="list-style-type: none"> ・履歴ボタンのアイコン表記が変更になります。 ・起動中のアプリケーション一覧画面にて、 <ul style="list-style-type: none"> □起動中のアプリケーションが横並びでの表示に変更となります。 □アプリケーションを終了する方法が、左右にスライドから、上方向へのスワイプに変更となります。 □画面下部に使用頻度の高いアプリが表示されるようになります。 	35
13	起動中のアプリケーション一覧画面変更②	<ul style="list-style-type: none"> ・アプリ使用履歴画面にて、各アプリのアイコンをタップすると、メニュー欄が表示されるようになります。 ・右上の設定メニュー配下に、「おすすめのアプリ」、「カスタマイズサービス」が追加されます。 	36
14	マルチウィンドウの表示方法変更	マルチウィンドウの表示方法が変更になります。	37
15	「ポップアップ表示で起動」機能の変更	「ポップアップ表示で起動」機能の表示方法が変更になります。	38
16	クイックパネル	<ul style="list-style-type: none"> ・時間と日付の表記が変更になります。 ・アイコンのデザインが変更になります。 ・クイックパネル上部にステータスバーが表示されるようになります。 ・検索アイコンが追加されます。 	39

1.OSアップデートによる主な機能追加・変更内容一覧

No.	項目	内容	説明 ページ
17	クイック設定パネル	<ul style="list-style-type: none"> ・時間と日付の表記が変更になります。 ・「省電力モード」と「パフォーマンスモード」の機能は、「パワーモード」機能に統一されます。 ・クイック設定パネルを開くと、通知パネルが表示されなくなります。 ・クイック設定パネルのデザインが変更になります。 ・「キッズホーム」、「ナイトモード」、「ナビゲーションバー」機能が追加されます。 ・右上メニュー欄に「ステータスバー」が追加され、通知アイコンの表示とバッテリー残量の表示が設定できるようになります。 ・検索アイコンが追加されます。 	40
18	ホーム画面設定	<ul style="list-style-type: none"> ・ホーム画面の設定画面のアイコンが変更になります。 ・「ゴミ箱」アイコンの配置が変更になります。 ・「ホーム画面設定」画面にて、 <ul style="list-style-type: none"> <input type="checkbox"/> 画面のデザインが変更になります。 <input type="checkbox"/> 「アプリボタン」機能はON/OFFボタンに変更となります。 <input type="checkbox"/> 「ホーム画面のレイアウトをロック」機能が追加されます。 <input type="checkbox"/> 「アプリ画面グリッド」に、「4X5」、「5X5」が追加されます。 	41
19	アプリ一覧画面①	<ul style="list-style-type: none"> ・検索バーのメニュー欄配下の「ファインダー設定」にて、 <ul style="list-style-type: none"> <input type="checkbox"/> 「ファインダーのショートカットを追加」は「ファインダーを追加」に名称変更され、ショートカットのアイコンが変更になります。 <input type="checkbox"/> 「おすすめのアプリを表示」、「カスタマイズサービス」、「アプリを管理」の3項目が追加されます。 	42
20	アプリ一覧画面②	<ul style="list-style-type: none"> ・アプリ一覧画面の検索バーにて、 <ul style="list-style-type: none"> <input type="checkbox"/> 「端末内を検索」バーの音声検索アイコンが表示されなくなります。 <input type="checkbox"/> 検索バーをタップすると、Bixby Visionアイコンが表示されるようになります。 	-

1.OSアップデートによる主な機能追加・変更内容一覧

No.	項目	内容	説明 ページ
21	「カメラ」① 機能追加・変更 配置変更	<ul style="list-style-type: none"> ・カメラ画面のアイコン配置が変更になります。 <ul style="list-style-type: none"> □歯車、全画面表示アイコン、フラッシュ、フィルター、タイマーなどのアイコンが画面上部に移動します。 □リア/フロントカメラの変換アイコンがシャッターの右側に移動します。 □画面最上部に「Bixby Vision」、「AR絵文字」が追加されます。 □カメラモードアイコンが画面下に移動します。 □ズームアイコンが変更になります。 □撮影したデータがシャッターの左側に表示されるようになります。 □録画ボタンが表示されなくなり、ビデオモードを利用する際は「動画」メニューを選択するようになります。 □「シーン別に最適化」ボタンがプレビュー画面に追加されます。 	43
22	「カメラ」② 機能追加 配置変更 名称変更	<ul style="list-style-type: none"> ・「カメラ設定」画面にて、 <ul style="list-style-type: none"> □「HDR(リッチトーン)」の選択肢は「自動/ON/OFF」は「必要なときに適用/常に適用」に変更となります。 □「タイマー」アイコンはファインダー下のメニューバーに表示されるようになります。 □「音量キーでの操作」、「音声コントロール」、「フローティングカメラボタン」が「撮影方法」配下に移動します。 □「カメラボタンの長押し」は「シャッターボタンの長押し」に名称変更されます。 □「カメラモードを編集」が「カメラモード」に名称変更されます。 □「写真を確認」は「クイックレビュー」に名称変更されます。 □「顔の輪郭を補正」は「自撮りの輪郭を補正」に名称変更されます。 □「トラッキングAF」が「追尾オートフォーカス」に名称変更されます。 □「RAWおよびJPEGファイルを保存」、「プレビュー通りに写真を保存」が、「保存オプション」配下に移動します。 □「カメラについて」項目は追加されます。 □「シーン別に最適化」、「撮影アシスタント」機能が追加されます。 	44

1.OSアップデートによる主な機能追加・変更内容一覧

No.	項目	内容	説明 ページ
23	「カメラ」③ 機能追加・変更	<ul style="list-style-type: none"> ・カメラモードが従来の「リアカメラ」と「フロントカメラ」項目を統一させ、「モードを編集」項目に機能変更となります。 ・「自動」モードが「写真」モードに機能変更となります。 ・「引き続き前回のモードを使用」機能が追加されます。 	45
24	「設定」： 機能追加・変更 名称変更	<ul style="list-style-type: none"> ・設定画面のデザインが変更になります。 ・上段のアプリバーをスワイプダウン/アップすることで、タイトル表記を拡大/縮小することが出来るようになります。 ・上部の検索バーが変更になります。 ・アイコン表記が変更になります。 ・「端末のメンテナンス」は「デバイスケア」に名称変更されます。 ・「ロック画面とセキュリティ」は「ロック画面」、「生体認証とセキュリティ」の2項目に分かれます。 ・「クラウドとアカウント」は「アカウントとバックアップ」に名称変更されます。 	46
25	「接続」①： 機能追加・変更 名称変更 入り変更	<ul style="list-style-type: none"> ・「接続」設定画面のデザインが変更になります。 ・「Bluetooth」設定画面の右上メニュー欄にて、 <ul style="list-style-type: none"> <input type="checkbox"/>「本体の着信音を使用」、「Bluetooth抑制履歴」が「詳細設定」配下に配置されるようになります。 <input type="checkbox"/>「本体の着信音を使用」が「着信音を使用」に名称変更されます。 <input type="checkbox"/>「デュアルオーディオ」、「メディア音量の同期」が常に表示されるようになります。 	47
26	「接続」②： 機能追加 配置変更	<ul style="list-style-type: none"> ・「モバイルネットワーク」設定画面にて、「ローミング設定」は「通信事業者」配下の「ネットワークを検索」項目は「手動選択」に名称変更されます。 ・「位置情報」機能は画面下に配置されるようになります。 ・「その他の接続設定」設定画面にて、「プライベートDNS」が追加されます。 	48

1.OSアップデートによる主な機能追加・変更内容一覧

No.	項目	内容	説明 ページ
27	「サウンドとバイブ」: 機能追加・変更 配置変更 名称変更	<ul style="list-style-type: none"> ・「サウンドとバイブ」設定画面のデザインが変更になります。 ・「システム」と「キータップ時の設定」配下の項目は、「システムのフィードバック」配下に配置されるようになります。 ・「サウンドの詳細設定」は追加され、「音質とエフェクト」が配下に配置されるようになります。 ・「サウンドモード」の設定画面が変更になります。 ・「通話応答/終了」設定画面にて、「発信者名を読み上げ」機能が追加されます。 ・「通知をミュート」は画面下部に配置されるようになります。 	49
28	「アプリ」: 機能追加・変更 名称変更	<ul style="list-style-type: none"> ・一部アプリのアプリ情報ページに表示されていた設定アイコンが、アプリアイコンの右側に表示されるようになります。 ・画面下部の「時計とFACEWIDGET」は「時計のスタイル」に機能変更となります。 ・右上メニュー欄にある「標準アプリ」配下、「タップ&ペイ」が追加されます。 ・右上メニュー欄にある「特別なアクセス」項目配下、 <ul style="list-style-type: none"> □「ディレクトリへのアクセス」、「Wi-Fi制御」の2項目が追加されます。 □「フローティング表示するアプリ」は「フローティング表示」に名称変更されます。 □「システム設定を変更できるアプリ」は「システム設定を変更」に名称変更されます。 	50
29	「壁紙とテーマ」: 機能追加 名称変更 配置変更	<ul style="list-style-type: none"> ・右上メニュー配下の「設定」画面にて、 <ul style="list-style-type: none"> □「おすすめコンテンツを表示」が「ストアのコンテンツを読み込み」に名称変更されます。 □「購入を保護」が「購入時に常にパスワードを要求」に名称変更されます。 □「Galaxy Themesのショートカット」が「Galaxy Themesアイコンを追加」に名称変更されます。 □「新しいコンテンツの通知」が「新しいコンテンツ」に名称変更されます。 □「端末ケースに対応するテーマの通知」が「端末ケースに対応するテーマ」に名称変更されます。 □「お知らせ」がメニュー欄配下に配置変更されます。 □「カスタマイズサービス」が追加されます。 ・右上メニュー欄にある「マイページ」は「Galaxy Themes」画面に表示されるようになります。 	51

1.OSアップデートによる主な機能追加・変更内容一覧

No.	項目	内容	説明 ページ
30	「通知」: 機能追加・変更 配置変更	<ul style="list-style-type: none"> ・「通知」設定画面のデザインが変更になります。 ・下部にある「LEDインジケーター」が上部に移動します。 ・「アプリの通知」が「最近送信した通知」に変更となります。 ・「通知をミュート」が追加されます。 ・「ステータスバー」が追加されます。 ・「ヒント」が追加されます。 	52
31	「デバイスカ」①: 機能追加・変更 名称変更 配置変更	<ul style="list-style-type: none"> ・設定画面のデザインが変更になります。 ・パフォーマンスモードの一部機能(「最適化」と「高精細」)がバッテリー配下のパワーモードに変更となります。 ・下部のアイコン表記が変更になります。 ・「アプリの問題レポート」がメニュー配下に移動し、「アプリの問題の履歴」に名称変更されます。 ・右上のメニューにて、「端末のメンテナンスについて」が「デバイスカについて」に名称変更されます。 ・右上のメニューにて、「自動最適化」が追加されます。 	53
32	「デバイスカ」②: 機能追加・変更 名称変更 配置変更	<ul style="list-style-type: none"> ・「バッテリー」設定画面にて、 <ul style="list-style-type: none"> □ 右上の「詳細設定」は「設定」に名称変更されます。 □ 「使用していないアプリをスリープ」が「設定」配下に移動します。 □ 「アプリごとの使用量」が表示できるようになります。 □ 「通知設定」機能は「通知」に機能変更されます。 □ 「常にスリープにするアプリ」が、メニュー「設定」配下に移動し、「スリープ中のアプリ」に名称変更されます。 □ 設定配下に「バッテリーを最適化」、「使用していないアプリを自動無効化」、「無効なアプリ」、「設定を最適化」が追加されます。 	54
33	「デバイスカ」③: 機能追加/名称変更	<ul style="list-style-type: none"> ・「メモリ」画面右上に「監視対象外のアプリ」が追加されます。 ・「端末の保護」画面のデザインが変わり、「セキュリティ」に名称変更されます。 	55

1.OSアップデートによる主な機能追加・変更内容一覧

No.	項目	内容	説明 ページ
34	「デバイスカア」④： 機能追加 名称変更	<ul style="list-style-type: none"> ・「ストレージ」画面の右上メニュー欄にある「空き容量を確保」は「ストレージ分析」に名称変更されます。 ・「ストレージの分析」画面にて、 <ul style="list-style-type: none"> □画面のデザインが変更になります。 □「容量が大きいファイル」は「大きいサイズのファイル」に名称変更されます。 □「ストレージの分析」画面右上に「設定」ボタンが追加され、ファイルの管理やカスタマイズを行うことができるようになります。 	56
35	「ディスプレイ」①： 機能追加・変更 配置変更	<ul style="list-style-type: none"> ・「ディスプレイ」設定画面のデザインが変更になります。 ・「ナイトモード」が追加されます。 ・「フォントと画面のズーム」が「文字サイズとフォントスタイル」と「画面ズーム」の2項目に分かれます。 ・「文字サイズとフォントスタイル」配下に「太字フォント」が追加されます。 ・「タッチ感度」が追加されます。 ・「ホーム画面」画面にて、「ホーム画面のレイアウトをロック」が追加されます。 	57
36	「ディスプレイ」②： 機能追加・変更 配置変更	<ul style="list-style-type: none"> ・「画面モード」配下の「全画面のカラーバランス」と「拡張オプション」が「表示を最適化」の設定ボタン配下に配置されるようになります。 ・「ナビゲーションバー」設定画面にて、デザインが変更になり、 <ul style="list-style-type: none"> □「ナビゲーションタイプ」が追加されます。 □「ボタンのレイアウト」が「ボタン順序」に機能変更されます。 	58
37	「高度な機能」： 機能追加 配置変更	<ul style="list-style-type: none"> ・「高度な機能」設定画面のデザインが変更になります。 ・「スマートポップアップ表示」が追加されます。 ・「モーションとジェスチャー」項目が追加され、「スマートステイ」、「片手モード」、「指紋センサーのジェスチャー」、「簡単に消音」、「スワイプして発信/メッセージ送信」、「スワイプキャプチャ」、「ダイレクトコール」、「スマートアラート」が集約されます。 ・「モーションとジェスチャー」画面にて、「持ち上げて画面ON」機能が追加されます。 	59

1.OSアップデートによる主な機能追加・変更内容一覧

No.	項目	内容	説明 ページ
38	「ロック画面」①： 機能変更 配置変更	<ul style="list-style-type: none"> ・「ロック画面」設定画面のデザインが変更となり、「インテリジェントスキャン」、「顔認識」、「虹彩認識」、「指紋認識」項目は画面下に配置されるようになります。 ・アプリのショートカット設定画面およびアイコン表示が変更となります。 ・「Always on Display」画面にて、 <ul style="list-style-type: none"> □画面デザインが変更となります。 □「ガイド」は「ヒント」に名称変更されます。 □「音楽情報を表示」、「表示モード」が追加されます。 □「常に表示」は「表示モード」に配置されるようになります 	60
39	「ロック画面」②： 機能追加 配置変更	<ul style="list-style-type: none"> ・「時計とFaceWidget」配下にある「時計のスタイル」「ローミング時計」「FaceWidget」「自分の連絡先情報」が「ロック画面」配下に表示されるようになります。 ・「通知」配下に「表示スタイル」が追加されます。 ・「Facewidget」設定画面にて、「天気予報」が追加されます。 ・「時計のスタイル」設定画面のデザインが変更になります。 	61
40	「一般管理」： 機能追加 配置変更	<ul style="list-style-type: none"> ・「言語とキーボード」設定画面にて、 <ul style="list-style-type: none"> □「メインマウスボタン」項目が追加されます。 □「自動入力サービス」の歯車アイコンをタップした後のアカウントログイン画面にて、「1回限りのEメール認証」項目が追加されます。 ・「リセット」設定画面にて、「ユーザー補助設定をリセット」項目が追加されます。 ・「診断情報を報告」、「マーケティング情報」は「生体認証をセキュリティ」配下の「その他のセキュリティ」画面に配置されるようになります。 	62

1.OSアップデートによる主な機能追加・変更内容一覧

No.	項目	内容	説明 ページ
41	「ユーザー補助」①： 機能追加・追加	<ul style="list-style-type: none"> ・「ユーザー補助」設定画面のメニューが変更になります。 ・「インストール済みのサービス」項目が追加されます。 ・画面右上のメニュー配下に「ホーム画面に追加」「ステータス通知を非表示/表示」機能が追加されます。 ・以下記載の「視覚」配下の項目が、「視認性向上」配下に集約されます。 <ul style="list-style-type: none"> □高コントラストフォン □高コントラストキーボード □ボタンを強調指定表示 □ネガポジ反転 □色の調整 □カラーレンズ □ルーペウィンドウ □拡大 □マウス/タッチパッドポインターを拡大 □フォントと画面ズーム ・「視認性向上」設定画面にて、 <ul style="list-style-type: none"> □「高コントラストのテーマ」「アニメーションを削除」項目が追加されます。 □「フォントと画面のズーム」は「文字サイズとフォントスタイル」、「画面のズーム」の2項目に分かれます。 	63
42	「ユーザー補助」②： 配置変更 名称変更	<ul style="list-style-type: none"> ・「視覚」配下の「Voice Assistant」が「スクリーンリーダー」配下に移動し、「ON/OFF」ボタンと「設定」を分けて表示するようになります。 ・「視覚」配下の「Voice Assistantヘルプ」は「スクリーンリーダー」配下に移動し、「チュートリアル」に名称変更されます。 ・「視覚」配下の「ボイスラベル」が「詳細設定」配下に移動されます。 	64
43	「ユーザー補助」③： 機能変更 配置変更 名称変更	<ul style="list-style-type: none"> ・「Voice Assitant」画面右上の設定ボタン配下の項目が、「スクリーンリーダー」の「設定」配下に移動され、 <ul style="list-style-type: none"> □「ラージカーソル」、「カーソルの色」が「フォーカスインジケーター」にまとめて表示されるようになります。 □「バイブフィードバック」が「タッチ操作バイブ」に名称変更されます。 □「サウンドフィードバックON/OFF」、「サウンドフィードバックの音量」が「サウンドフィードバック」にまとめて表示されるようになります。 □「パスワードの音声出力」が「パスワードの読み上げ」に名称変更されます。 □「シングルタップ有効化」、「シングルタップナビゲーションバー」が追加されます。 □「トーンを変更」、「キーボードの入力を読み上げ」、「画面OFF時の音声入力」、「音標文字」、「使用方法のヒント」は「読み上げの詳細設定」配下に移動します。 	65

1.OSアップデートによる主な機能追加・変更内容一覧

No.	項目	内容	説明 ページ
44	「ユーザー補助」④： 名称変更	<ul style="list-style-type: none"> ・「スクリーンリーダー」の「設定」配下の「クイックメニュー」にて、 <ul style="list-style-type: none"> □「ラージカーソル」が「太い枠線」に名称変更されます。 □「カーソルの色」が「フォーカスインジケターの色」に名称変更されます。 □「バイブフィードバック」が「タッチ操作バイブ」に名称変更されます。 □「高速キー入力」が「クイック入力」に名称変更されます。 	66
45	「ユーザー補助」⑤： 機能追加 配置変更 名称変更	<ul style="list-style-type: none"> ・「読み上げの詳細設定」画面にて、 <ul style="list-style-type: none"> □「キーボードの入力を読み上げ」、「ピッチを変更」、「音標文字」、「使用方法のヒント」、「画面OFF通知」が移動されます。 □「トーンを変更」が「ピッチを変更」に名称変更されます。 □「画面OFF時の音声入力」が「画面OFF通知」に名称変更されます。 □「句読点」、「リストアイテムをカウント」、「要素の種類を読み上げ」、「要素IDを読み上げ」が追加されます。 	67
46	「ユーザー補助」⑥： 機能追加 配置変更	<ul style="list-style-type: none"> ・下記「聴覚」配下の項目は「聴覚補助」配下に移動します。 <ul style="list-style-type: none"> □「音を検出して通知」 □「全ての音を消音」 □「左右のサウンドバランス」 □「モノラル再生」 □「Galaxy字幕(CC)」 □「Google字幕(CC)」 ・「聴覚補助」画面にて、「音声-テキスト変換」項目が追加されます。 ・「操作と制御」は「制御と操作」に名称変更されます。 ・「通話応答/終了」は「制御と操作」配下に移動されます。 ・「制御と操作」画面にて、以下項目が追加されます。 <ul style="list-style-type: none"> □「タップの時間認識」 □「繰り返しのタッチを無効化」 	68

1.OSアップデートによる主な機能追加・変更内容一覧

No.	項目	内容	説明 ページ
47	「ユーザー補助」⑦： 機能追加 配置変更 名称変更	<ul style="list-style-type: none"> ・「聴覚」配下の「フラッシュ通知」が「詳細設定」配下に移動されます。 ・「ユーザー補助ショートカット」が「詳細設定」配下に移動し、「音量アップキーと音量ダウンキー」に名称変更されます。 ・「ダイレクトアクセス」が「詳細設定」配下に移動し、「電源キーと音量アップ」に名称変更されます。また、配下に「カラーレンズ」が追加されます。 ・「視覚」配下の「ボイスラベル」項目は「詳細設定」の配下に移動されます。 ・「通知リマインダー」が「詳細設定」配下に移動されます。 ・「通知リマインダー」画面にて、 <ul style="list-style-type: none"> □「不在着信または未読メッセージ」、「選択したアプリ」が追加されます。 □「バイブ」が「通知音の再生時に振動」に名称変更されます。 ・「インストール済みのサービス」項目が追加されます。 ・画面右上にメニュー欄が追加され、「ホーム画面に追加」、「」ステータス通知表示/非表示」、「お問合せ」項目がメニュー欄に追加されます。 	69
48	「カレンダー」： 機能追加・変更 配置変更 名称変更	<ul style="list-style-type: none"> ・「表示形式」機能は左上のメニュー配下に移動され、「年、月、週、日」で表示されるようになります。 ・年月の表示が画面中央上に移動し、本日の日付が右上に表示されるようになります。 ・「カレンダー設定」配下に、以下の機能が追加されます。 <ul style="list-style-type: none"> □「代替カレンダー □「カスタマイズサービス ・「カレンダー設定」画面にて、 <ul style="list-style-type: none"> □「リマインダーの標準設定」が「アラート設定」に名称変更されます。 □「カレンダーを管理」機能が「カレンダー設定」配下に移動し、「カレンダーの色を管理」、「新しいアカウントを追加」の2項目に分かれます。 □「カスタマイズサービス」機能が追加されます。 	70


1.OSアップデートによる主な機能追加・変更内容一覧

No.	項目	内容	説明 ページ
49	「時計」① 機能追加 配置変更	<ul style="list-style-type: none"> ・「アラーム」、「世界時計」、「ストップウォッチ」、「タイマー」が画面下部に移動します。 ・画面右下の「+」ボタンが画面右上に移動します。 ・「アラーム」右上メニュー欄に「カスタマイズサービス」が追加されます。 ・アラーム設定画面にて、 <ul style="list-style-type: none"> □「キャンセル」、「保存」ボタンが画面下に移動します。 □「アラーム音」設定画面が変わります。「時刻を読み上げる」機能が「アラーム音」設定画面配下に移動します。 □「繰り返し」文言が表示されなくなります。 	71
50	「時計」② 機能追加 配置変更	<ul style="list-style-type: none"> ・世界時計画面を下にスワイプすると、現在の日付時刻情報が表示されます。 ・「世界時計」画面にて、 <ul style="list-style-type: none"> □「タイムゾーンコンバーター」が画面右上のメニュー欄に移動します。 □「追加」ボタンは画面右上に移動し、「+」アイコンで表示されるようになります。 	72
51	「時計」③ 機能・名称変更	<ul style="list-style-type: none"> ・タイマー設定画面にて、右上メニュー欄にある「プリセットタイマーを追加」機能はメニューアイコンの隣に「+」アイコンで表示されるようになります。 	-
52	「ギャラリー」① 機能追加・変更 配置変更	<ul style="list-style-type: none"> ・画面のデザインが変更になります。 ・「画像」、「アルバム」、「ストーリー」、「共有」が画面下部に移動します。 ・画面を下にスライドすると、「動画」、「お気に入り」、「場所」、「おすすめ」アイコンが表示されるようになります。 ・「共有」画面のデザインが変更になります。 ・「共有」画面にて、右上のメニュー配下に「招待」、「ごみ箱」機能が追加されます。 	73
53	「ギャラリー」② 機能追加・変更 配置変更	<ul style="list-style-type: none"> ・任意の画像を開いた際に表示される「Bixby」アイコンが画面左下に移動します。 ・任意画像を開いた画面、右上のメニュー配下に、 <ul style="list-style-type: none"> □「セキュリティフォルダに移動」機能が追加されます。 □「フォトエディタープロで開く」機能が表示されなくなります。その配下の機能は、画面下の「ペン」アイコンをタップした後の遷移画面にてご利用可能です。 □画面下の「トリミング」、「フィルター」、「文字」、「筆ペン」の編集アイコンは表示されなくなり、それぞれの機能が、「トリミング」アイコンをタップした後の遷移画面にてご利用いただけるようになります。 	74

1.OSアップデートによる主な機能追加・変更内容一覧

No.	項目	内容	説明 ページ
54	「ギャラリー」③ 機能追加 配置変更	<ul style="list-style-type: none"> ・アルバムのデザインが変更になります。 ・アルバム画面にて、複数アルバムを選択すると、画面下部に「グループ化」アイコンが表示されるようになります。 ・アルバム画面にて、任意アルバムを開いたあと表示される右上メニュー配下に「表紙画像を変更」項目が追加されます。 	75
55	「ギャラリー」④ 機能・配置変更	<ul style="list-style-type: none"> ・「ギャラリー設定画面」にて、 <ul style="list-style-type: none"> □「Galaxyクラウド」は「Galaxyクラウドと同期」に名称変更されます。 □「通知」は「通知を表示」に名称変更されます。 □「ゴミ箱」機能が追加されます。 □「表示オプション」項目が追加され、「Webサイトに移動」項目が配下に配置されるようになります。 	-
56	スクリーンショット： 機能追加・変更	<ul style="list-style-type: none"> ・スクリーンショットの表示画面が変更になります。 <ul style="list-style-type: none"> □「Bixby Vision」アイコンが表示されなくなります。 □プレビューの表記と位置が変更されます。 □アイコン名称が表示されなくなります。 	76
57	「ブラウザ」① 機能追加・変更 配置変更 名称変更	<ul style="list-style-type: none"> ・メニューが画面右下に移動します。 <ul style="list-style-type: none"> □メニュー欄のデザインが変更になります。 □「ブックマーク」がメニュー配下に移動します。 □「拡張機能」が「アドオン」に名称変更されます。 □「テキストサイズ」機能が追加されます。 □「PC版サイトを表示」が「PC版」に名称変更されます。 □「ブックマークに追加」、「ホーム画面に追加」、「Webページを保存」、「クイックアクセスに追加」機能が「追加」に集約されます。 □「ダウンロード」、「履歴」項目がメニュー配下に追加されます。 	77

1.OSアップデートによる主な機能追加・変更内容一覧

No.	項目	内容	説明 ページ
58	「ブラウザ」② 機能追加・変更 名称変更	<ul style="list-style-type: none"> ・「インターネット設定」画面にて、 <ul style="list-style-type: none"> □「画面表示」が追加され、配下に「Webページのテキストサイズ」が移動されます。 □「Webページの拡大/縮小をコントロール」機能が移動されます。（「手動ズーム」が名称変更されます） □「ステータスバーを表示」、「便利機能」、「サイトおよび通知」が追加されます。 □「プライバシー」が「プライバシーとセキュリティ」に名称変更されます。 □「ユーザー補助」配下の「高コントラストモード」が「インターネット設定」配下に移動します。 ・以下「詳細設定」配下の項目は、「サイトおよび通知」配下に移動します。 <ul style="list-style-type: none"> □「Webサイトデータを管理」 □「ポップアップをブロック」 □「サイトからの通知を表示」（「Web通知」が名称変更されます。） □「ダウンロードを開始する前に確認」（「ダウンロード前の確認」が名称変更されます） □「JavaScriptを許可」（JavaScript」が名称変更されます。） 	78
59	「ブラウザ」③ 機能追加・変更 名称変更	<ul style="list-style-type: none"> ・以下「プライバシー」配下の項目が、「サイトおよび通知」配下に移動します。 <ul style="list-style-type: none"> □「エラーを報告」（「エラーデータを送信」が名称変更されます。） □「悪意のあるサイトに関する警告」（「悪意のあるサイトを検出」が名称変更されます。） ・「プライバシーとセキュリティ」画面にて、 <ul style="list-style-type: none"> □「シークレットモードセキュリティ」が「シークレットのロックを設定」に名称変更されます。 □「自動入力フォーム」、「カスタマイズサービス」、「個人情報」がインターネット設定配下から移動します。 □「ユーザー名とパスワード」、「追跡を拒否」が追加されます。 	79
60	自動回転	アルバム、Google、マップなど横画面表示可能なアプリを使用中に「自動回転」がOFFの状態 で端末を横にすると、ナビゲーションバーに  が表示されるようになります。	80
61	初期設定画面	初期設定画面が変更になります。	81

1.OSアップデートによる主な機能追加・変更内容一覧

No.	項目	内容	説明 ページ
62	Galaxyアカウントサインイン画面	Galaxyアカウントのサインイン画面の構成が変更になります □「Galaxy Passを使用してパスワードの代わりに生体認証でユーザー認証を行う」選択肢が表示されなくなり、次の遷移画面にポップアップで表示されるようになります。 □「Googleで続行」機能が追加されます。	82
63	通知パネル	任意通知を長押しした際に表示される設定画面が変わり、「キャンセル」ボタンが追加されます。	-
64	音量調節パネル	音量調節パネルのデザインが変更になります。	-
65	電源ボタンを長押しした後表示されるポップアップ	電源ボタン長押しすると、表示されるアイコン表示が変更になります。	-
66	「ソフトウェア更新」：名称変更	・「更新を手動でダウンロード」は「ダウンロードおよびインストール」に名称変更されます。 ・「更新を自動的にダウンロード」は「Wi-Fi接続時に自動ダウンロード」に名称変更されます。	-
67	「生体認証とセキュリティ」：機能追加 配置変更	・「生体認証の優勢設定」機能が追加されます。 ・「端末リモート追跡サービス」配下、「リモートロック解除」機能が追加されます。 ・「アプリの権限モニター」は「権限の使用状況を監視」に名称変更されます。 ・「アプリの権限」、「診断データを送信」、「マーケティング情報を受信」項目が追加されます。 ・「位置情報」は画面下部から上に配置されるようになります。 ・「その他のセキュリティ設定」画面にて、「トラストエージェント」項目が追加されます。	-
68	「アカウントとバックアップ」：機能変更	・画面のデザインが変更になります。	-
69	Bluetoothオーディオコーデック種類の追加	対応するBluetoothオーディオコーデックに「AAC」が追加されます。	-
70	キーボード	キーボードサイズにフローティングキーボードが追加されます。	-

1.OSアップデートによる主な機能追加・変更内容一覧

No.	項目	内容	説明 ページ
71	顔認識機能： 機能変更	従来より素早く顔認識でスクリーンロックを解除できるようになります。 顔認識で、Always On Display画面から直接ロック解除できるようになります。	-
72	天気アプリ： 機能変更	・ホーム画面の天気表記が変更になります。 ・設定画面のデザインが変更になります。	-

2.OSアップデートによる主な削除項目一覧

No.	項目	内容	説明 ページ
01	履歴画面	<ul style="list-style-type: none">・タスク画面(履歴画面)にて、「スナップウィンドウ」機能が削除されます。・「リスト表示」、「設定」配下の「履歴ボタンを使用」と「スワイプでポップアップ表示」項目が削除されます。・分割画面表示の際に、画面真ん中に表示されているメニューバーが削除されます。	83
02	デバイスケア	<ul style="list-style-type: none">・「バッテリー」設定画面にて、<ul style="list-style-type: none">■「監視対象外のアプリ」項目が削除されます。■「省電力化」ボタンが削除されます。・バッテリー「詳細設定」画面にて、「通知設定」配下の「使用していないアプリ」、「不安定なアプリ」が削除されます。・「ストレージの分析」画面にて、「不要なファイル」が削除されます。	84
03	ディスプレイ	<ul style="list-style-type: none">・「ナビゲーションバー」設定画面にて、<ul style="list-style-type: none">■背景色が削除されます。■「表示/非表示ボタン」が削除されます。・「LEDインジケーター」、「ステータスバー」が削除されます。・「アイコンのフレーム」が削除されます。	85
04	ロック画面	<ul style="list-style-type: none">・「Facewidget」設定画面にて、「表示する場所」配下の「ロック画面とAlways on Display」、「ロック画面」項目が削除されます。・「通知」設定画面にて、「通知を表示するアプリ」、「表示する場所」配下の「ロック画面とAlways on Display」、「ロック画面」項目が削除されます。・「自分の連絡先情報」設定画面にて、「表示する場所」項目が削除されます。	86
05	ユーザー補助	<ul style="list-style-type: none">・「視覚」配下の「画面の情報を保護」、「高速入力キー」項目が削除されます。・「読み上げの音量」項目が削除されます。・「ユーザー補助設定のバックアップ」が削除されます。	87
06	ソフトウェア更新	<ul style="list-style-type: none">・「ソフトウェアの更新予約」項目が削除されます。	88

2.OSアップデートによる主な削除項目一覧

No.	項目	内容	説明 ページ
07	ダイヤル	<ul style="list-style-type: none"> ・キーパッドの画面にて、 <ul style="list-style-type: none"> ■ 検索バーの音声検索アイコンが削除されます。 ■ 画面下の「非表示」アイコンが削除されます。 ■ 右上メニュー欄の「キーパッドで起動/履歴で起動」が削除されます。 ・通話中の画面にて、「音声補正」機能は削除されます。 	89
08	カメラ	<ul style="list-style-type: none"> ・「カメラ設定」画面にて、「写真を3枚撮影」機能が削除されます。 	90
09	接続	<ul style="list-style-type: none"> ・「詳細設定」画面にて、下記の項目が削除されます。 <ul style="list-style-type: none"> ■ 「Wi-Fi省電力モード」 ■ 「WPSプッシュボタン」 ■ 「WPS PINエントリー」 ■ 「スリープ中にWi-Fi接続を維持」 ・「データ使用量」配下の「ネットワークを制限」が削除されます。 	-
10	高度な機能	「カメラをクイック起動」、「端末アシスタンスアプリ」、「マルチウィンドウ」が削除されます。	-
11	生体認証とセキュリティ	<ul style="list-style-type: none"> ・「画面切り替え効果」項目が削除されます。 ・「その他のセキュリティ設定」画面にて、 <ul style="list-style-type: none"> ■ 「セキュリティレポートを送信」項目が削除されます。 ■ 「使用履歴へのアクセス」、「通知へのアクセス」、「[通知をミュート]の管理アプリ」項目が削除されます。（「設定」→「アプリ」→右上メニュー欄→「特別なアクセス」にて利用可能） 	-
12	時計	<ul style="list-style-type: none"> ・アラーム設定画面にて、「音量を少しずつ上げる」機能が削除されます。 ・「世界時計」画面にて、メニュー欄にある「天気情報を更新」項目が削除されます。 	-
13	連絡先	<ul style="list-style-type: none"> ・新しい連絡先を追加する画面にて、「名刺をスキャン」機能が削除されます。 ・「連絡先の設定」配下の「表示する連絡先」項目が削除されます。 	-
14	ブラウザ	<ul style="list-style-type: none"> ・「アドオン」設定画面にて、「クイックメニュー」、「動画アシスタント」、「QRコードリーダー」が削除されます。 	-

3.OSアップデートによる主な初期化項目一覧

No.	項目	内容	説明 ページ
01	カレンダー	(カレンダー画面の左上メニューに表示される「歯車アイコン」>「天気予報を表示」>「天気設定」内の項目) ・現在地情報を使用（初期値：ON） ・通知（初期値：ON）	-
02	Galaxy Note	(Galaxy Note画面の右上メニューに表示される「設定」>「ノートをロック」内の項目) ・指紋認証（初期値：OFF）	-
03	カメラ	(カメラ設定画面に表示される「撮影方法」内の項目) ・音量キーでの操作（初期値：写真や動画を撮影） (カメラのファインダー画面の上に表示される項目) ・フィルター（初期値：オリジナル） (カメラのファインダー画面の下に表示される項目) ・ライブフォーカス（初期値：5） ・食事（初期値：ラジアルブラー ON） ・プロ（初期値：色トーン 標準） ・自撮りモード（初期値：フィルター/ビューティ オリジナル）	-
04	ギャラリー	(ギャラリー設定画面に表示される項目) ・ストーリーを自動作成（初期値：ON） ・通知を表示（初期値：ON）	-

3.OSアップデートによる主な初期化項目一覧

No.	項目	内容	説明 ページ
05	設定 接続	(「接続」>「データ使用量」>「データセーバー」) ・データセーバー ON/OFF (初期値：OFF) (「接続」>「測定開始日と使用量警告」) ・データ警告 (初期値：2.0GB) ・データ制限 (初期値：5.0GB) (「接続」>「テザリング」) ・Bluetoothテザリング ON/OFF (初期値：OFF)	-
06	設定 ディスプレイ	(「接続」>「ディスプレイ」>「明るさ」) ・明るさ (初期値：デフォルト値) (「接続」>「ディスプレイ」>「ホーム画面」) ・アプリを非表示 選択/未選択 (初期値：未選択)	-
07	設定 デバイスカア	(「接続」>「デバイスカア」>「バッテリー」>「設定」) ・使用していないアプリをスリープ ON/OFF (初期値：ON) (「接続」>「デバイスカア」>「バッテリー」>「パワーモード」>「標準省電力モード」) ・Always On DisplayをOFF (初期値：ON) ・明るさ (初期値：-10%) ・画面の解像度 (初期値：FHD+ 2220×1080) (「接続」>「デバイスカア」>「バッテリー」>「パワーモード」>「高精細モード」) ・明るさ (初期値：+10%) ・画面の解像度 (初期値：WQHD+ 2960×1440)	-

3.OSアップデートによる主な初期化項目一覧

No.	項目	内容	説明 ページ
08	設定 ロック画面	(「接続」>「ロック画面」>「時計のスタイル」) ・タイプ (初期値：タイプ 1)	-
09	設定 ユーザー補助	<p>(「接続」>「ユーザー補助」>「スクリーンリーダー」>「設定」>「読み上げの詳細設定」>「キーボードの入力を読み上げ」) ・オンスクリーンキーボード (初期値：文字と単語) ・ハードウェアキーボード (初期値：文字と単語)</p> <p>(「接続」>「ユーザー補助」>「制御と操作」) ・ユニバーサルスイッチ ON/OFF (初期値：OFF)</p> <p>(「接続」>「ユーザー補助」>「制御と操作」>「アシスタントメニュー」>「補助機能強化」) ・全てのアプリ ON/OFF (初期値：ON) ・Eメール ON/OFF (初期値：ON) ・カメラ ON/OFF (初期値：ON) ・ギャラリー ON/OFF (初期値：ON) ・ブラウザ ON/OFF (初期値：ON) ・設定 ON/OFF (初期値：ON) ・連絡先 ON/OFF (初期値：ON) ・電話 ON/OFF (初期値：ON)</p> <p>(「接続」>「ユーザー補助」>「詳細設定」>「音量アップキーと音量ダウンキー」) ・音量アップキーと音量ダウンキー ON/OFF (初期値：OFF) ・選択したサービス (初期値：Voice Assistant)</p>	-

1-1)アイコン表記の変更

一部アイコンのデザインが変更になります。

Android™ 8.0 → Android™ 9 Pie		Android™ 8.0 → Android™ 9 Pie	
	ダイヤル		ダイヤル
	カメラ		カメラ
	ギャラリー		ギャラリー
	時計		時計
	連絡先		連絡先
	設定		設定
	カレンダー		カレンダー
	電卓		電卓
	Galaxy Notes		Galaxy Notes
	Eメール		Eメール
	ブラウザ		ブラウザ
	ボイスレコーダー		ボイスレコーダー
	マイファイル		マイファイル
	Game Launcher		Game Launcher

1- 2)ロック画面の表示内容変更

•ロック画面にて、

☐ デフォルトの時計スタイルが変更になります。「A」

※設定＞ロック画面＞時計のスタイルにて、時計タイプを設定できます。（従来の時計タイプも表示できます）

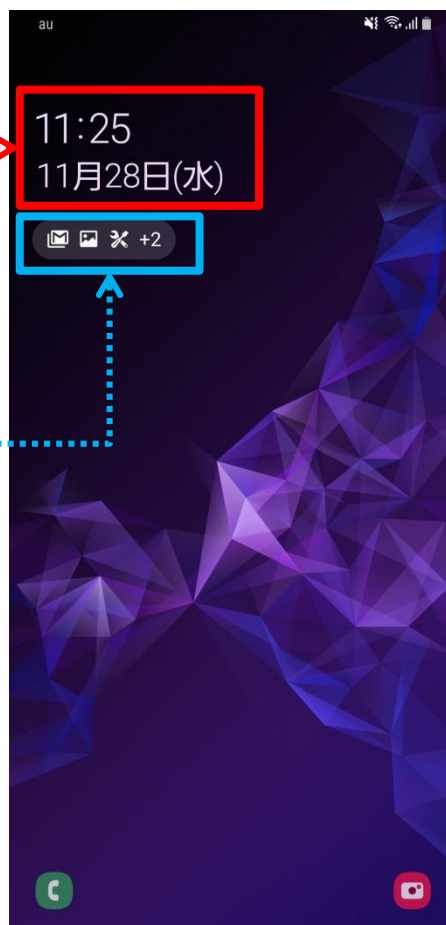
☐ デフォルトの通知表示スタイルが、従来の「詳細内容表示」から「アイコンのみ」に変更されます。「B」

※設定＞ロック画面＞通知にて、表示スタイルを設定できます。（従来の表示スタイルも設定できます）

※更新前(Android™ 8.0)



※更新後(Android™ 9 Pie)

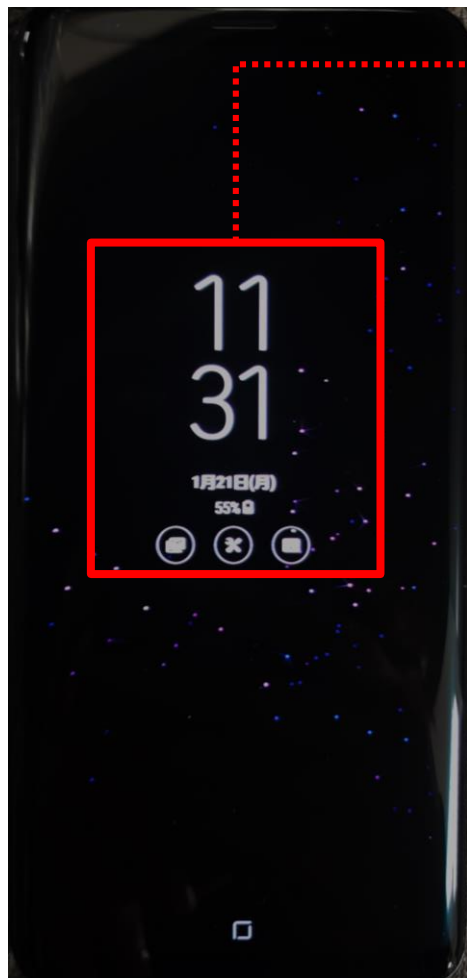


設定方法：設定→ロック画面→時計のスタイル
設定→ロック画面→通知→表示スタイル

1-3) 「Always On Display」の表示変更

「Always On Display」画面にて、時計と日付のレイアウトが変更され、通知のアイコン表記も変更となります。
※設定＞ロック画面＞時計のスタイル＞Always On Displayにて、表示スタイルを設定できます。
(従来の表示スタイルも設定できます)

※更新前(Android™ 8.0)



※更新後(Android™ 9 Pie)




設定方法：
設定→ロック画面→Always On DisplayをONにする

1-4)ステータスバー

- 時間の表示位置が右上から左上に変更され、午前・午後の表記が表示されなくなります。「A」
- 電池残量のパーセンテージがデフォルトで表示されなくなります。「B」

※設定＞通知＞ステータスバー＞バッテリー残量(%)を表示 にて表示することができます。

※更新前(Android™ 8.0)



A



B

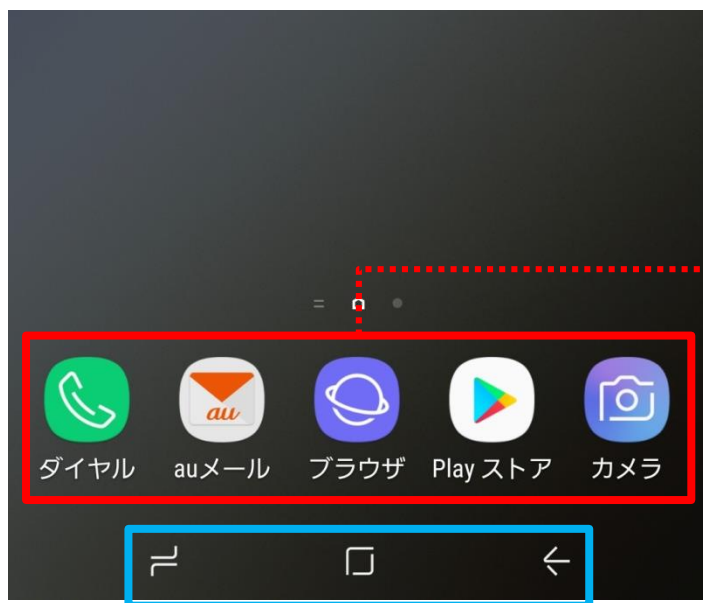
※更新後(Android™ 9 Pie)



1-5)ホーム画面表示

- ・ホーム画面下部のアイコン名が表示されなくなります。「A」
- ・画面下部のボタン(履歴ボタン、ホームボタン、戻るボタン)のデザインが変更になります。「B」

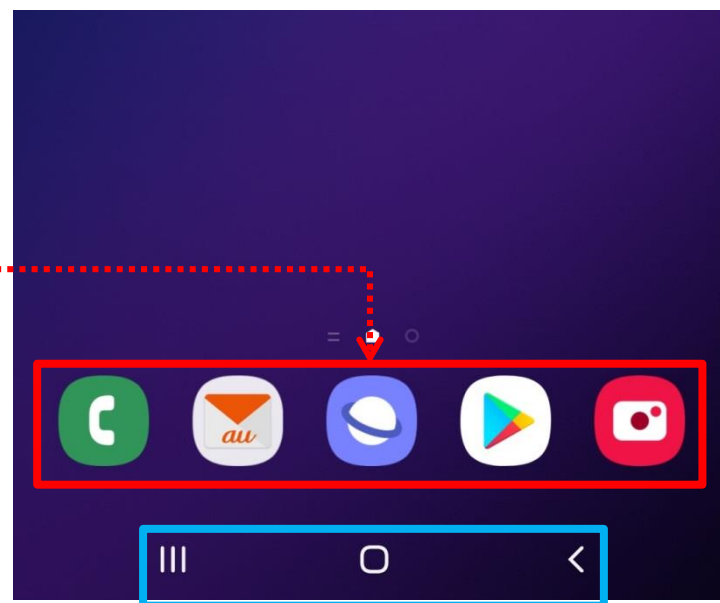
※更新前(Android™ 8.0)



A

B

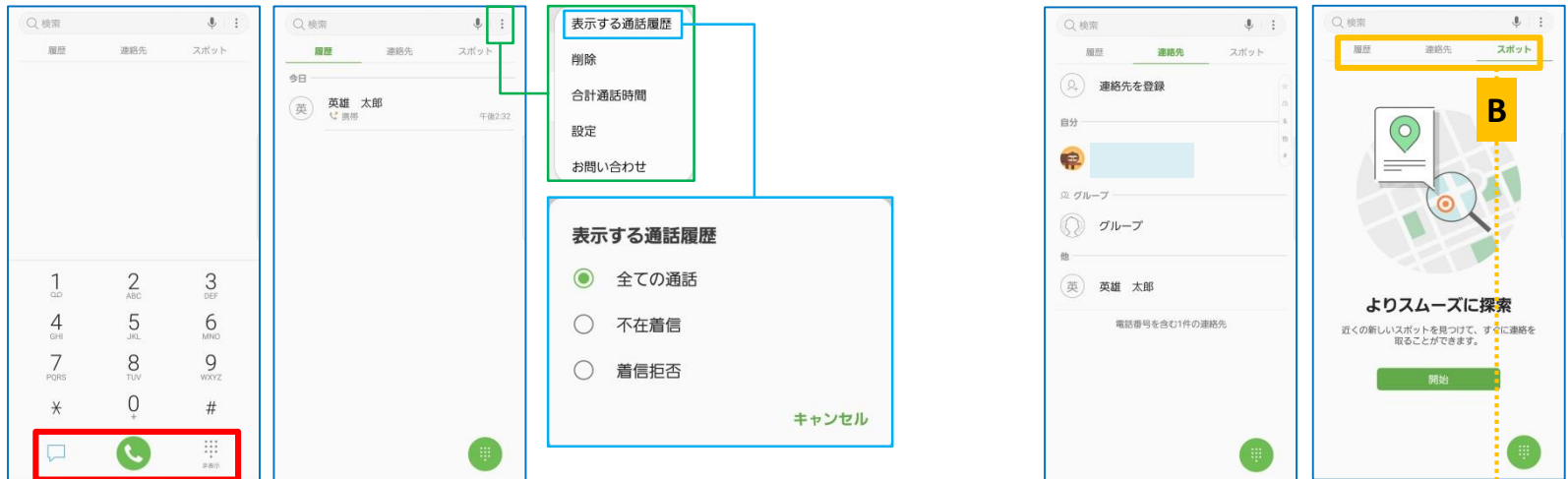
※更新後(Android™ 9 Pie)



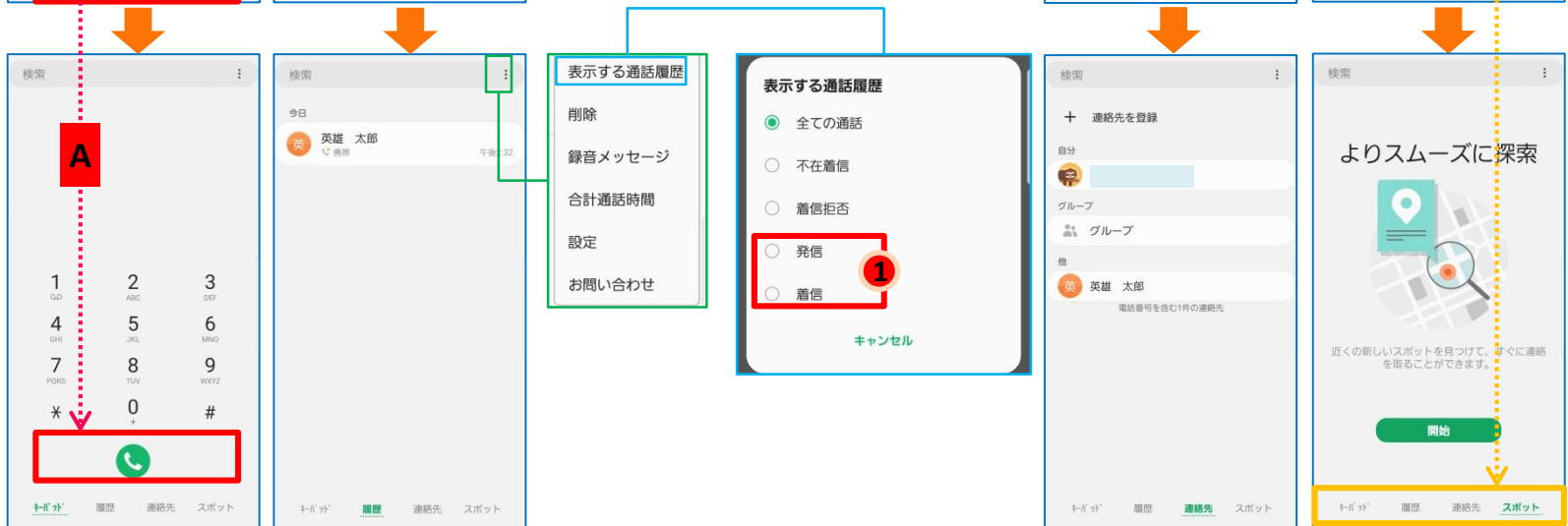
1-6)「ダイヤル」①機能・名称変更

- ・キーパッド画面の下部にある「メッセージ」アイコンと「キーパッド」アイコンが削除されます。「A」
- ・「キーパッド」項目が追加され、各画面右下に表示されていたキーパッドアイコンが表示されなくなります。
- ・「履歴」、「連絡先」、「スポット」は画面下部に移動します。「B」
- ・「履歴」、「連絡先」、「スポット」の画面表示が変更になります。
- ・「履歴」画面の右上メニュー欄「表示する通話履歴」配下に「発信」と「着信」が追加されます。「1」

※更新前
(Android™ 8.0)



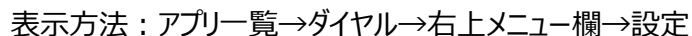
※更新後
(Android™ 9 Pie)



表示方法：アプリ一覧→ダイヤル

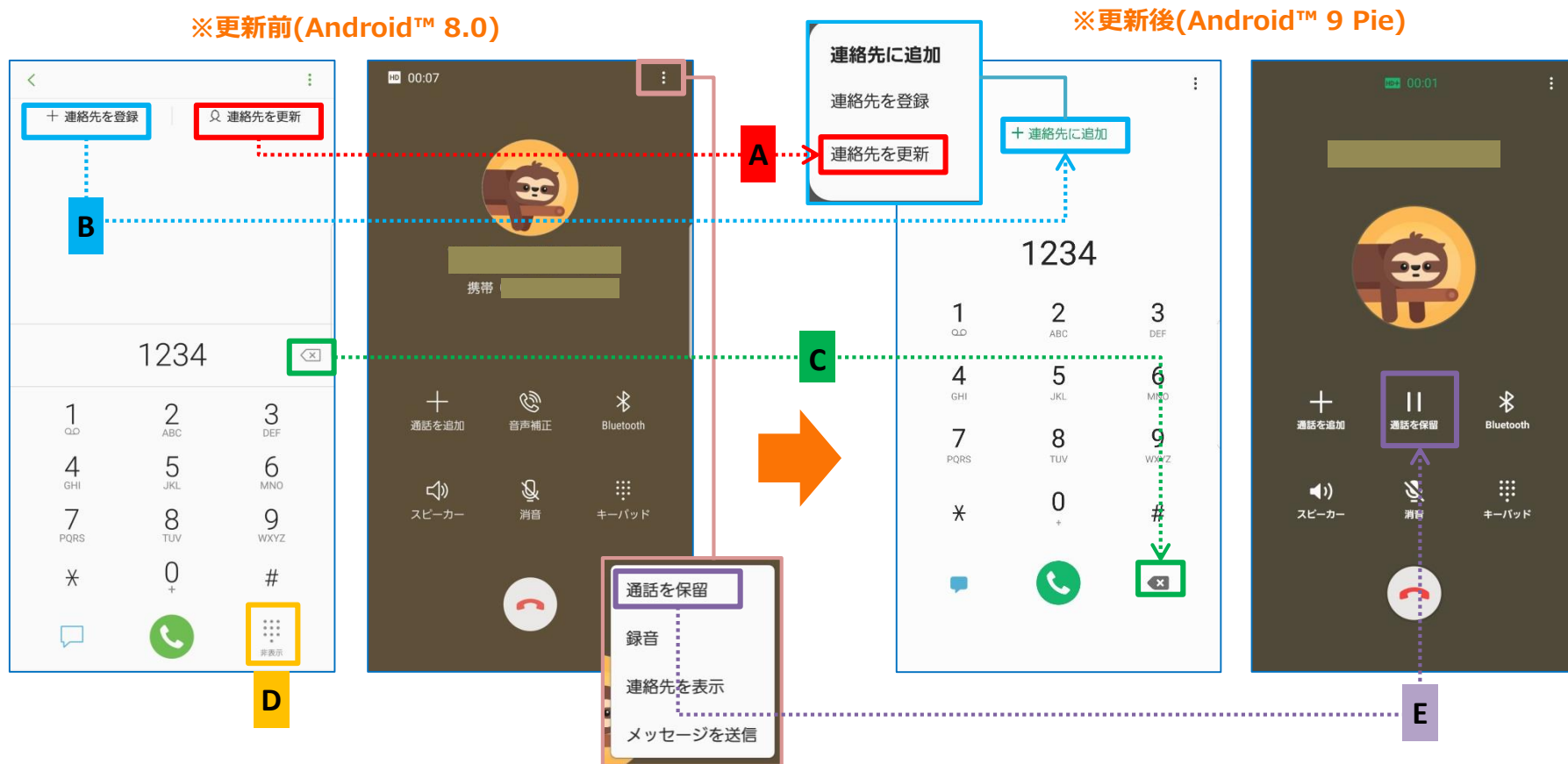
- 「番号が未登録の連絡先を非表示」、「近くの場所を検索」、「発信者情報を表示」が「その他の通話設定」配下に移動されます。「A」
- 「番号指定拒否」設定画面のデザインが変更になります。「B」
- 「通話応答/終了」設定画面に「発信者名を読み上げ」が追加されます。「1」
- 「通話通知」、「着信音とキーパッド音」は「通話通知と着信音」に集約されます。「C」

※更新後(Android™ 9 Pie)



1-8)「ダイヤル」③機能・名称変更/機能追加/配置変更

- キーボード画面にて、連絡先を登録する際の表示画面が変更になります。
 - 「連絡先を更新」が「+連絡先を登録」をタップした後に表示される画面に移動します。「A」
 - 「+連絡先を登録」が、画面中央に移動します。「B」
 - 入力した番号を削除するボタンが画面右下に移動します。「C」
 - 「非表示」が表示されなくなります。「D」
- 通話中の画面が変更になります。
 - 右上メニュー欄の「通話を保留」機能が、通話画面に表示されるようになります。「E」



表示方法：アプリ一覧→ダイヤル→キーボード

1-9)「ダイヤル」④機能・名称変更/機能追加/配置変更

・「自分」のプロフィールの画面表示が変更になります。

□「編集」、「共有」は画面下部に移動します。「A」

□「Galaxyアカウント」が表示されなくなります。「B」

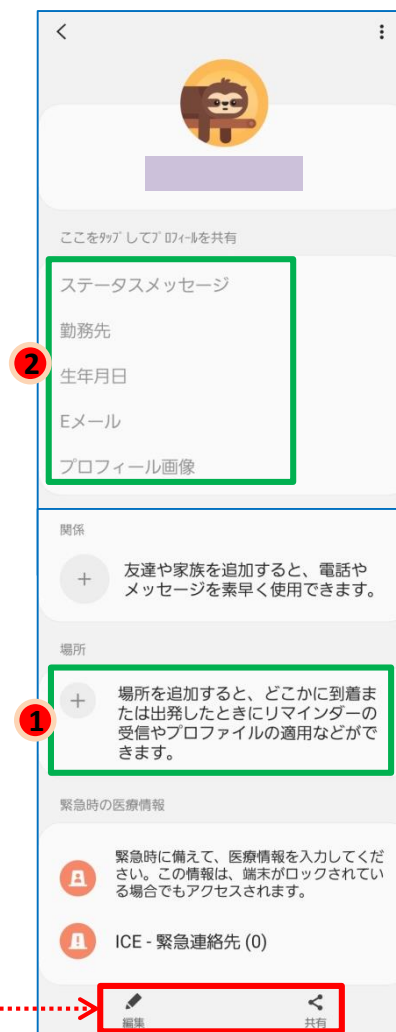
□「場所」項目が追加されます。「1」

□「ステータスメッセージ」、「勤務先」、「生年月日」、「Eメール」、「プロフィール画像」が表示されるようになります。「2」

※更新前
(Android™ 8.0)



※更新後
(Android™ 9 Pie)

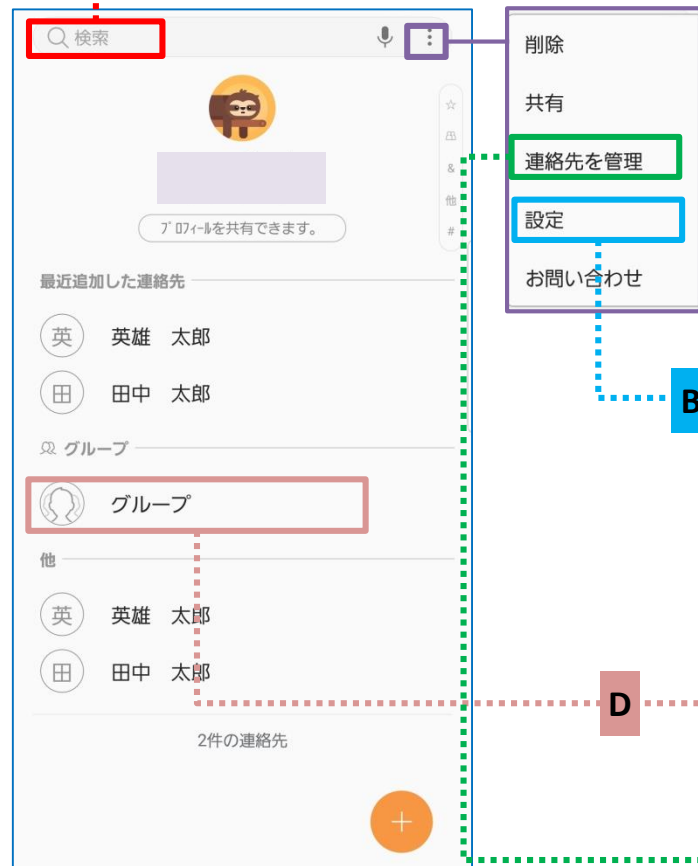


表示方法：アプリ一覧→ダイヤル→連絡先→自分

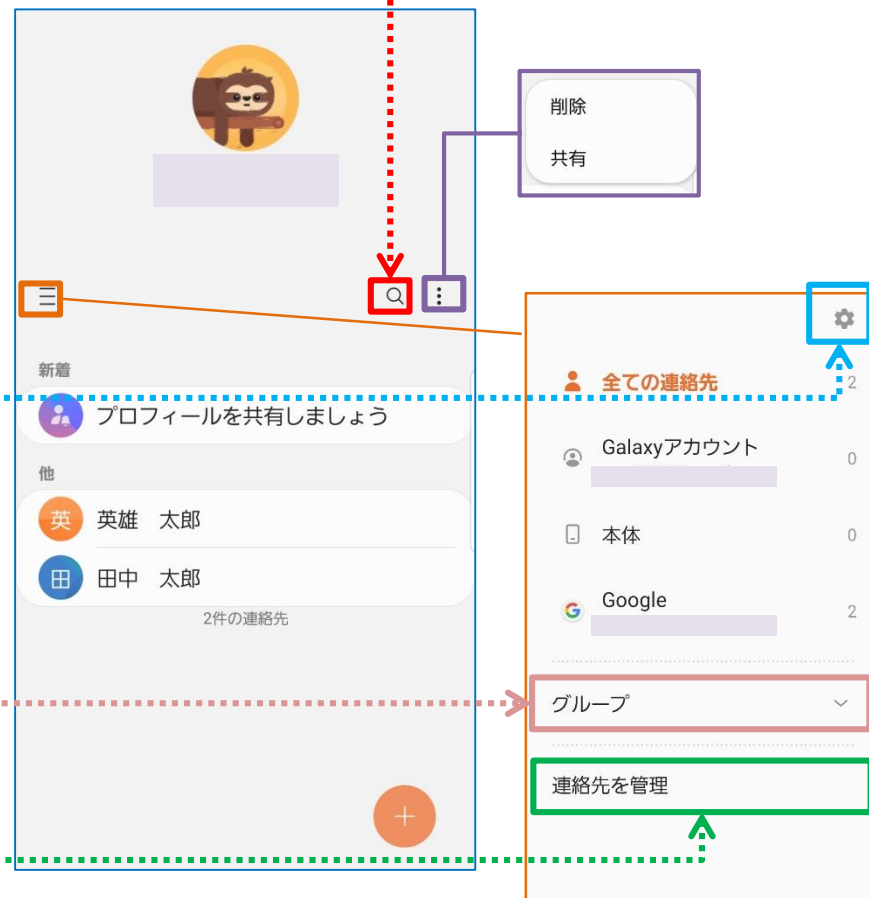
1-10)「連絡先」①配置変更/機能追加

- ・画面上の検索バーがなくなり、虫眼鏡アイコンで表示されるようになります。「A」
- ・画面右上にあるメニュー配下の「連絡先を管理」、「設定」が画面左のメニュー配下に移動します。「B、C」
- ・「グループ」が画面左のメニュー配下に移動します。「D」

※更新前(Android™ 8.0)



※更新後(Android™ 9 Pie)



1-12)起動中のアプリケーション一覧画面変更①

- 履歴ボタンのアイコン表記が変更になります。「A」
- 起動中のアプリケーション一覧画面にて、
 - 起動中のアプリケーションが横並びでの表示に変更となります。「B」
 - アプリケーションを終了する方法が、左右にスライドから、上方向へのスワイプに変更となります。「C」
 - 画面下部に使用頻度の高いアプリが表示されるようになります。「1」

※更新前(Android™ 8.0)



※更新後(Android™ 9 Pie)



表示方法：複数のアプリを起動→ホーム画面に戻る→左下の履歴ボタンを押す

1-13)起動中のアプリケーション一覧画面変更②

- ・アプリ使用履歴画面にて、各アプリのアイコンをタップすると、メニュー欄が表示されるようになります。「A」
- ・右上の設定メニュー配下に、「おすすめのアプリ」、「カスタマイズサービス」が追加されます。「1」

※更新前(Android™ 8.0)



※更新後(Android™ 9 Pie)



表示方法：

複数のアプリを起動→ホーム画面に戻る→左下の履歴ボタンを押す

1-14)マルチウィンドウの表示方法変更

マルチウィンドウの表示方法が変更になります。

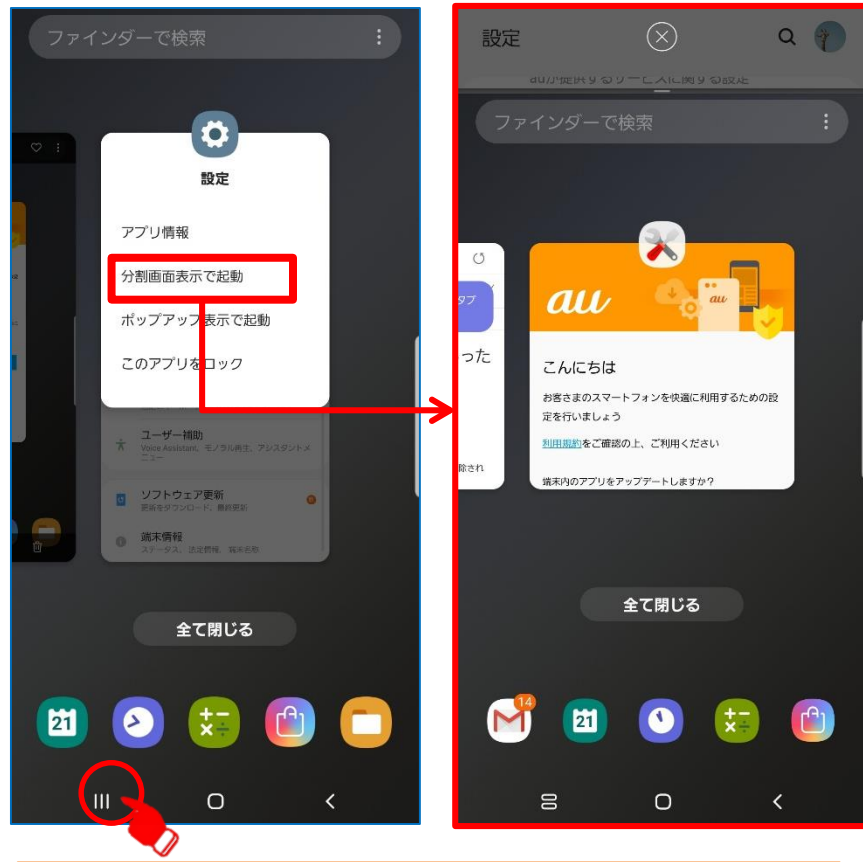
※更新前(Android™ 8.0)



設定方法：

1つ以上、アプリを起動している状態で、端末画面左下の履歴ボタンを押下すると、マルチウィンドウに対応できるアプリの画面右上に「=」アイコンが表示されます。表示された「=」アイコンをタップすることで、マルチウィンドウを起動することができます。

※更新後(Android™ 9 Pie)



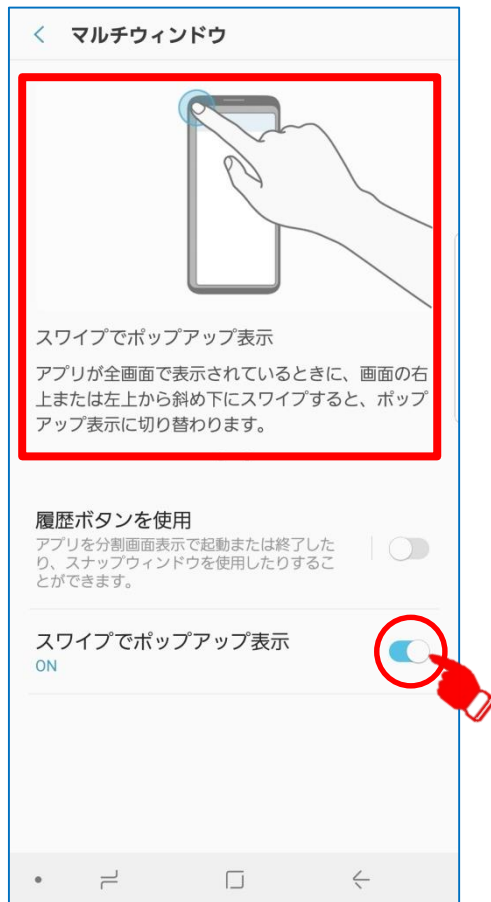
設定方法：

1つ以上、アプリを起動している状態で、端末左下の履歴ボタンを押下し、アプリ使用履歴画面を表示させます。マルチウィンドウ表示にしたいアプリのアイコンをタップし、メニューから、「分割画面表示で起動」を選択することで、マルチウィンドウを起動することができます。

1-15)「ポップアップ表示で起動」機能の変更

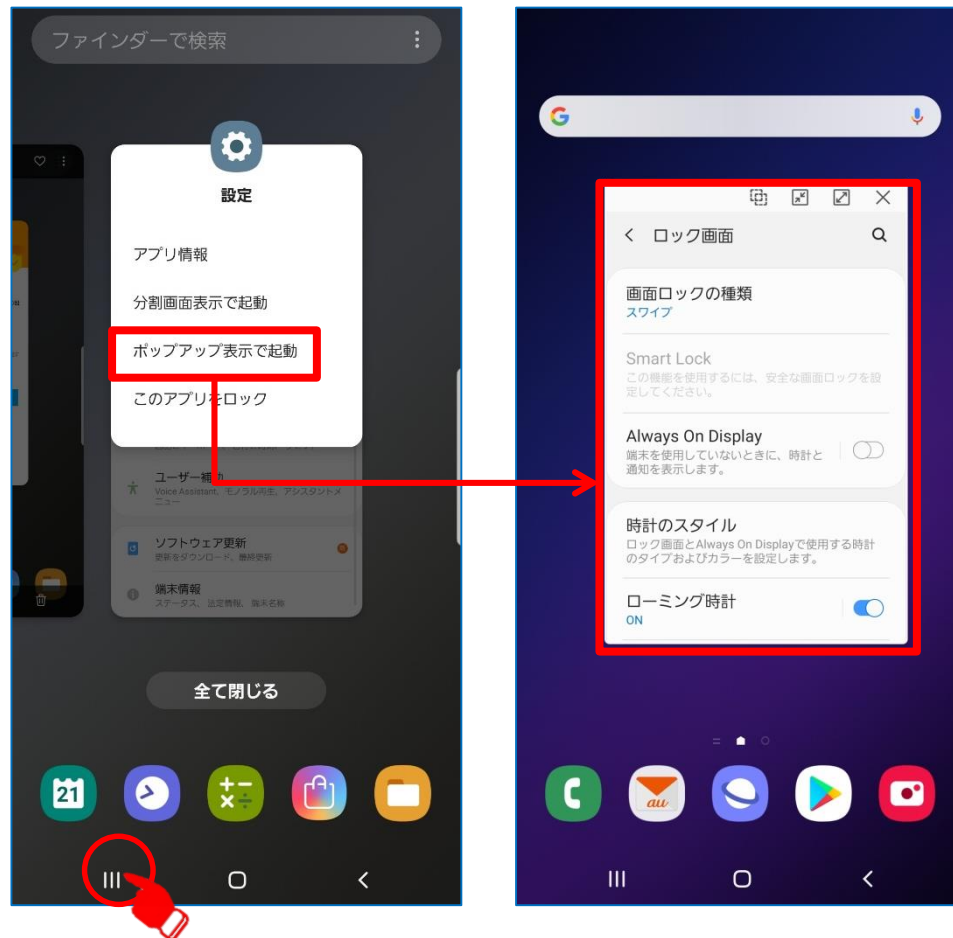
「ポップアップ表示で起動」機能の表示方法が変更になります。

※更新前(Android™ 8.0)



設定方法：
端末画面左下の履歴ボタンを押し、履歴画面を開きます。
履歴画面右上のメニュー欄 > 設定 > 「スワイプでポップアップ表示」をONにします。
任意アプリを起動し、画面の右上または左上から斜め下にスワイプすることで、ポップアップ表示に切り替えることができます。

※更新後(Android™ 9 Pie)



設定方法：
1つ以上、アプリを起動している状態で、端末左下の履歴ボタンを押下し、履歴を表示させます。ポップアップで表示させたいアプリのアイコンをタップし、メニューより「ポップアップ表示で起動」を選択することで、ポップアップ表示に切り替えることができます。

1-16)クイックパネル

- ・時間と日付の表記が変更になります。「A」
- ・アイコンのデザインが変更になります。「B」
- ・クイックパネル上部にステータスバーが表示されるようになります。「①」
- ・検索アイコンが追加されます。「②」

※更新前(Android™ 8.0)



※更新後(Android™ 9 Pie)

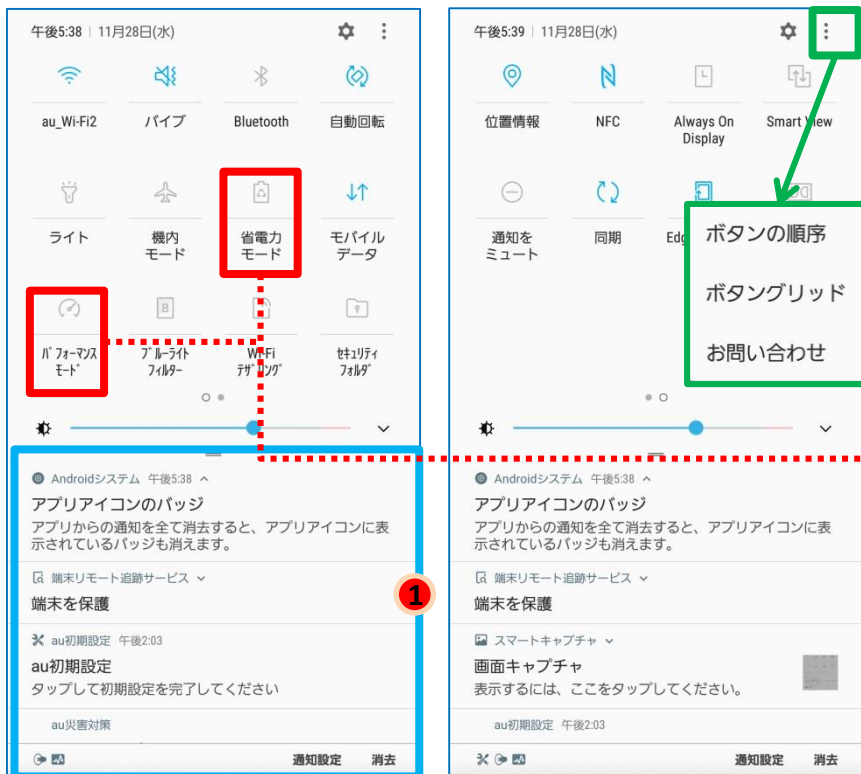


表示方法：
画面の上から下にスライドし、クイックパネルを開く

1-17)クイック設定パネル

- ・時間と日付の表記が変更になります。
- ・「省電力モード」と「パフォーマンスモード」の機能は、「パワーモード」機能に統一されます。「A」
- ・クイック設定パネルを開くと、通知パネルが表示されなくなります。「①」
- ・クイック設定パネルのデザインが変更になります。
- ・「キッズホーム」、「ナイトモード」、「ナビゲーションバー」機能が追加されます。「② ③ ④」
- ・右上メニュー欄に「ステータスバー」が追加され、
通知アイコンの表示とバッテリー残量の表示が設定できるようになります。「⑤」
- ・検索アイコンが追加されます。「⑥」

※更新前(Android™ 8.0)



※更新後(Android™ 9 Pie)



表示方法：画面の上から下にスライドし、クイックパネルを開き、更に画面を下にスライドすると、クイック設定パネルを開く。

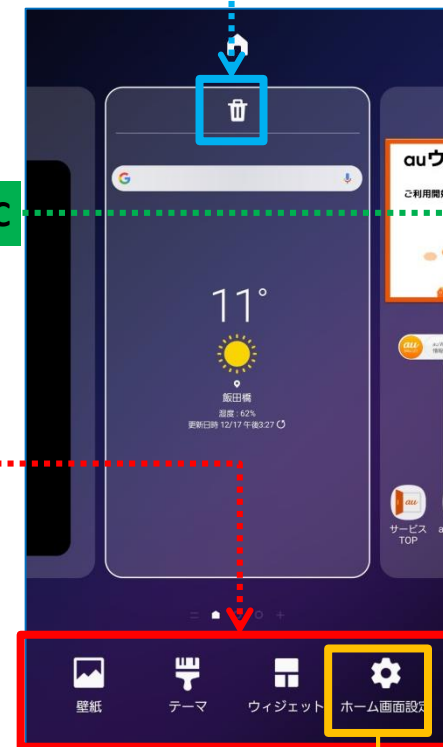
1-18)ホーム画面設定

- ・ホーム画面設定画面に表示されるアイコンが変更になります。「A」
- ・「ゴミ箱」アイコンの配置場所が変更になります。「B」
- ・ホーム画面設定画面にて、
 - 「アプリボタン」機能がON/OFFボタンに変更となります。「C」
 - 「ホーム画面のレイアウトをロック」機能が追加されます。「1」

※更新前(Android™ 8.0)



※更新後(Android™ 9 Pie)



設定方法：ホーム画面を長押し→歯車アイコンをタップ

1-19)アプリ一覧画面①

・検索バーメニュー欄配下の「ファインダー設定」画面にて、

□「ファインダーのショートカットを追加」が「ファインダーを追加」に名称変更されます。「A」

□「おすすめのアプリを表示」、「カスタマイズサービス」、「アプリを管理」の3項目が追加されます。「**1 2 3**」

※更新前(Android™ 8.0)



※更新後(Android™ 9 Pie)



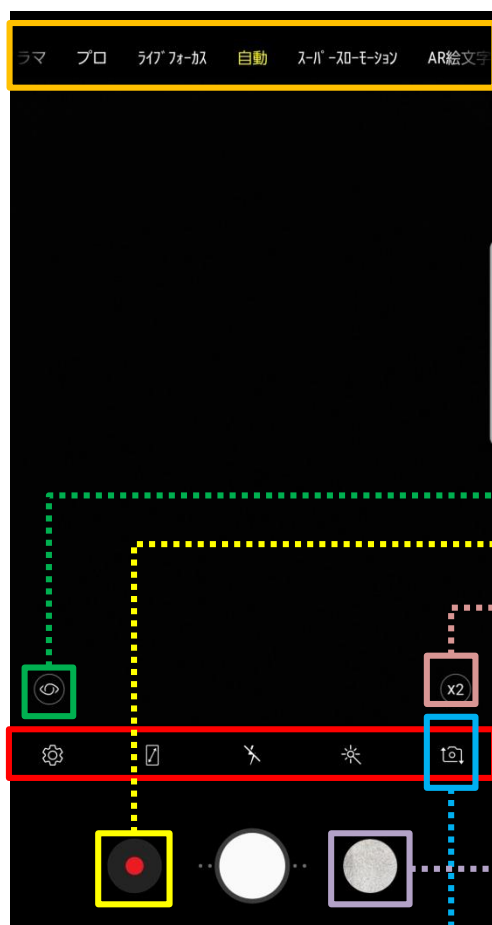
表示方法：
アプリ一覧→右上メニュー欄

1-21)「カメラ」①機能・配置変更

・カメラ画面のアイコン配置が変更になります。

- カメラ設定(歯車)、縦横比、フラッシュ、エフェクト、タイマーなどのアイコンが画面上部に移動します。「A」
- リア/フロントカメラ切替アイコンがシャッターの右側に移動します。「B」
- 画面最上部に「Bixby Vision」、「AR絵文字」が追加されます。「C」
- カメラモードアイコンが画面下に移動します。「D」 □ズームアイコンが変更になります。「E」
- 撮影したデータがシャッターの左側に表示されるようになります。「F」
- 録画ボタンが表示されなくなり、ビデオモードを利用する際は「動画」メニューを選択するようになります。「G」
- 「シーン別に最適化」ボタンがプレビュー画面に追加されます。「1」

※更新前
(Android™ 8.0)



D

A

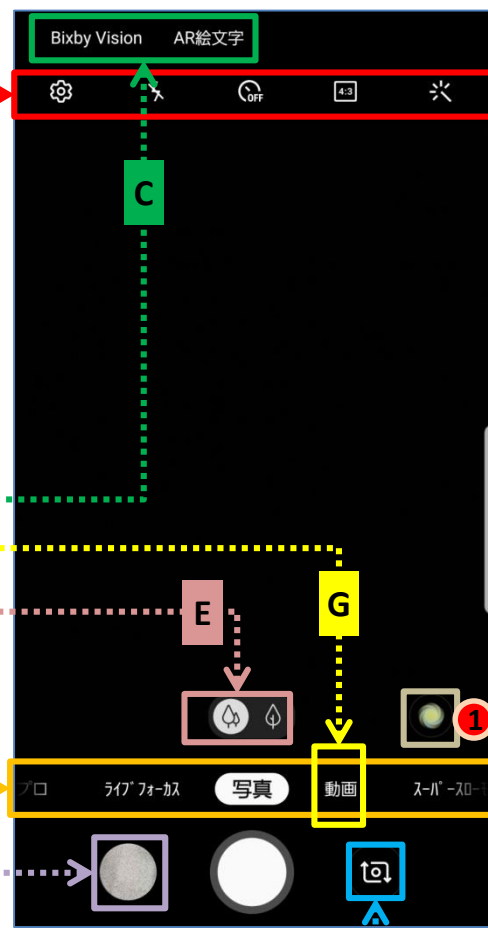
E

G

F

B

※更新後
(Android™ 9 Pie)



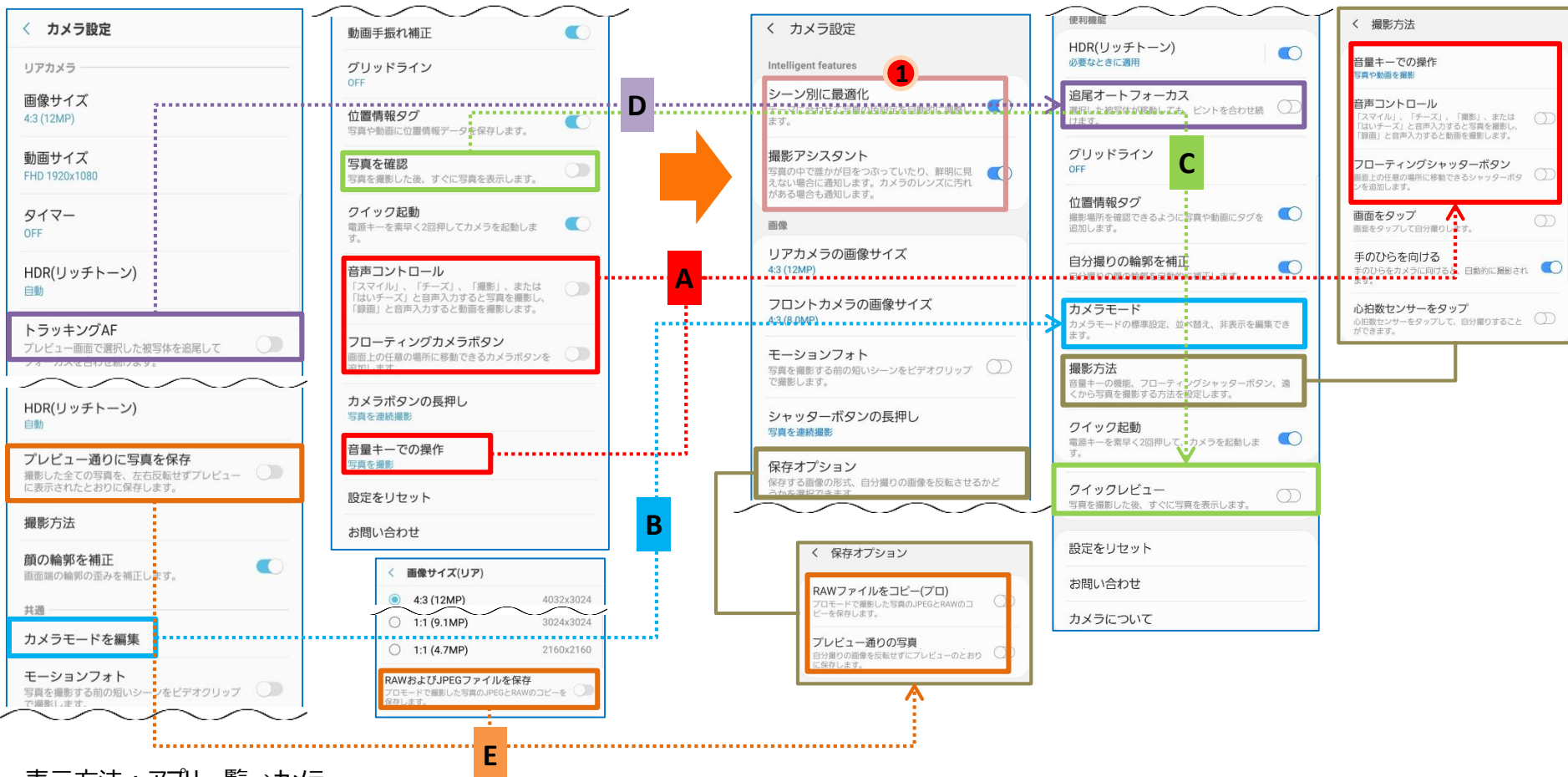
1-22)「カメラ」②機能・配置変更

・「カメラ設定」画面のデザインが変更になります。

- 「音量キーでの操作」、「音声コントロール」、「フローティングカメラボタン」が「撮影方法」配下に移動します。「A」
- 「カメラモードを編集」が「カメラモード」に名称変更されます。「B」
- 「写真を確認」が「クイックレビュー」に名称変更されます。「C」
- 「シーン別に最適化」、「撮影アシスタント」機能が追加されます。「1」
- 「トラッキングAF」が「追尾オートフォーカス」に名称変更されます。「D」
- 「RAWおよびJPEGファイルを保存」、「プレビュー通りに写真を保存」が、「保存オプション」配下に移動します。「E」

※更新前(Android™ 8.0)

※更新後(Android™ 9 Pie)



表示方法：アプリ一覧→カメラ

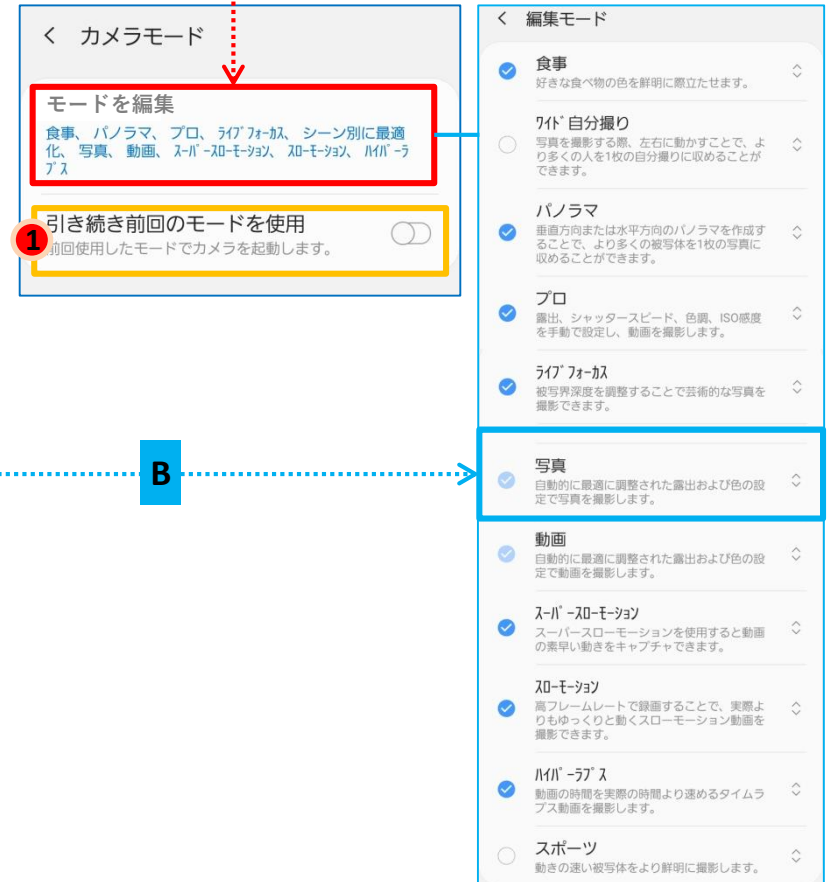
1-23)「カメラ」③機能・配置変更

- ・カメラモードは従来の「リアカメラ」と「フロントカメラ」項目を統一させ、「モードを編集」項目に機能変更となります。「A」
- ・「自動」モードが「写真」モードに機能変更となります。「B」
- ・「引き続き前回のモードを使用」機能が追加されます。「1」

※更新前(Android™ 8.0)



※更新後(Android™ 9 Pie)



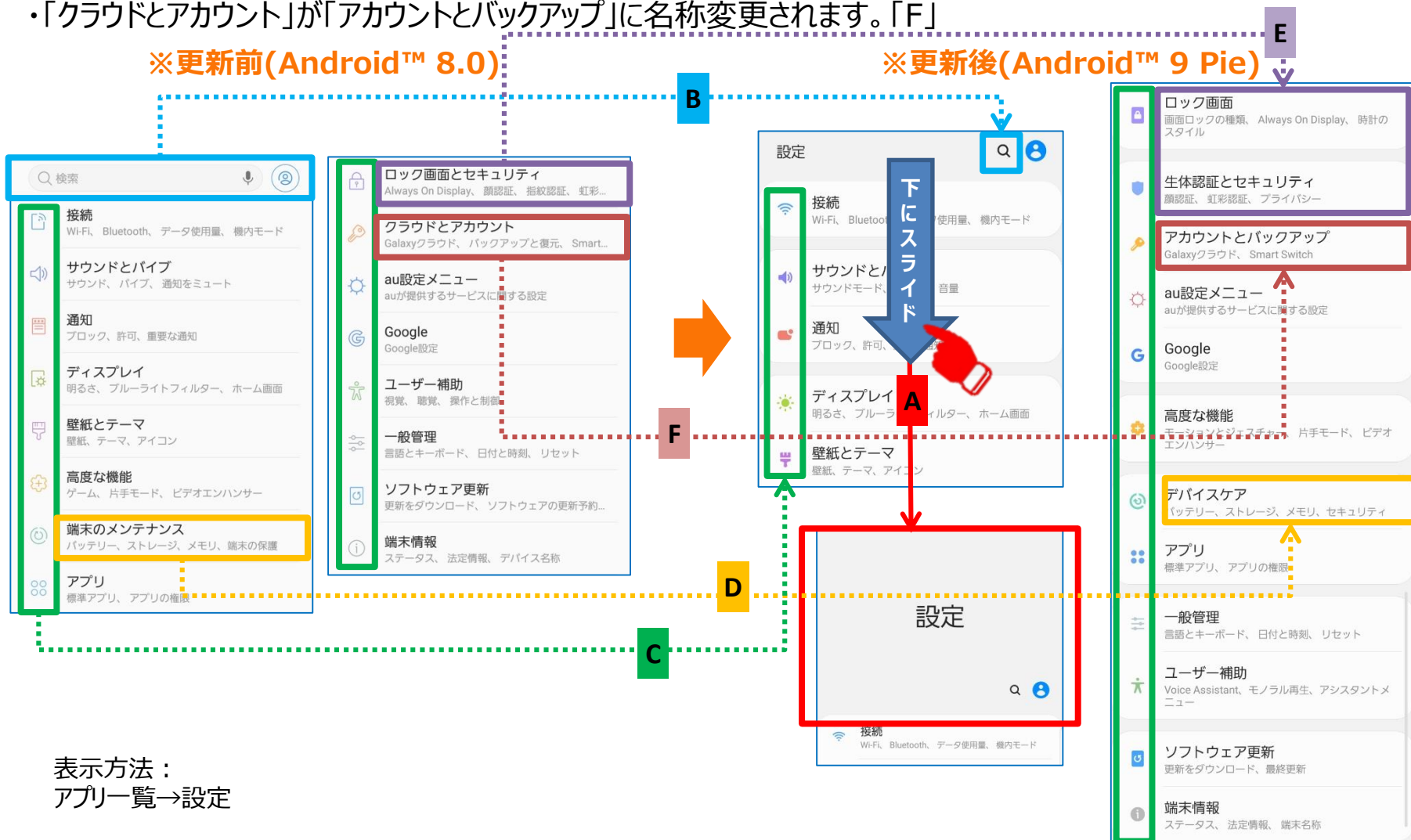
設定方法：アプリ一覧→カメラ→歯車アイコン→カメラモード

1-24)「設定」：機能の追加・変更

- ・上段のアプリバーを、スワイプダウン/アップすることで、タイトル表記を拡大/縮小することが出来るようになります。「A」
- ・「虫眼鏡」アイコンをタップすることで、検索バーを表示できるようになります。「B」
- ・アイコン表記が変更になります。「C」
- ・「端末のメンテナンス」が「デバイスケア」に名称変更されます。「D」
- ・「ロック画面とセキュリティ」が「ロック画面」、「生体認証とセキュリティ」の2項目に分かれます。「E」
- ・「クラウドとアカウント」が「アカウントとバックアップ」に名称変更されます。「F」

※更新前(Android™ 8.0)

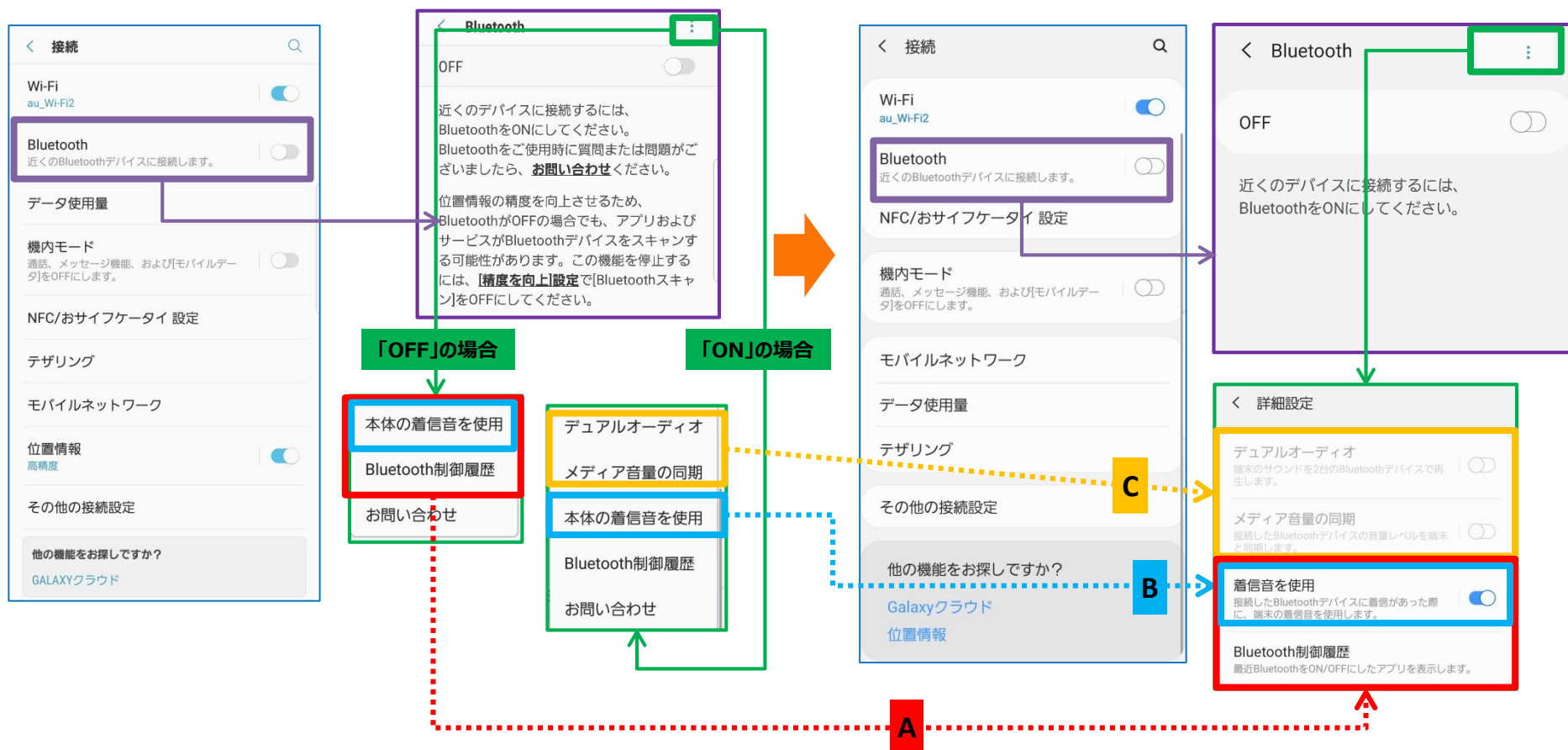
※更新後(Android™ 9 Pie)



表示方法：
アプリ一覧→設定

1-25)「接続」①：各種変更（配置・機能・名称）

- 「接続」設定画面のデザインが変更になります。
- 「Bluetooth」設定画面の右上メニュー欄にて、
 - 「本体の着信音を使用」、「Bluetooth抑制履歴」が「詳細設定」配下に配置されるようになります。「A」
 - 「本体の着信音を使用」が「着信音を使用」に名称変更されます。「B」
 - 「デュアルオーディオ」、「メディア音量の同期」が常に表示されるようになります。「C」



表示方法：
アプリ一覧→設定→接続

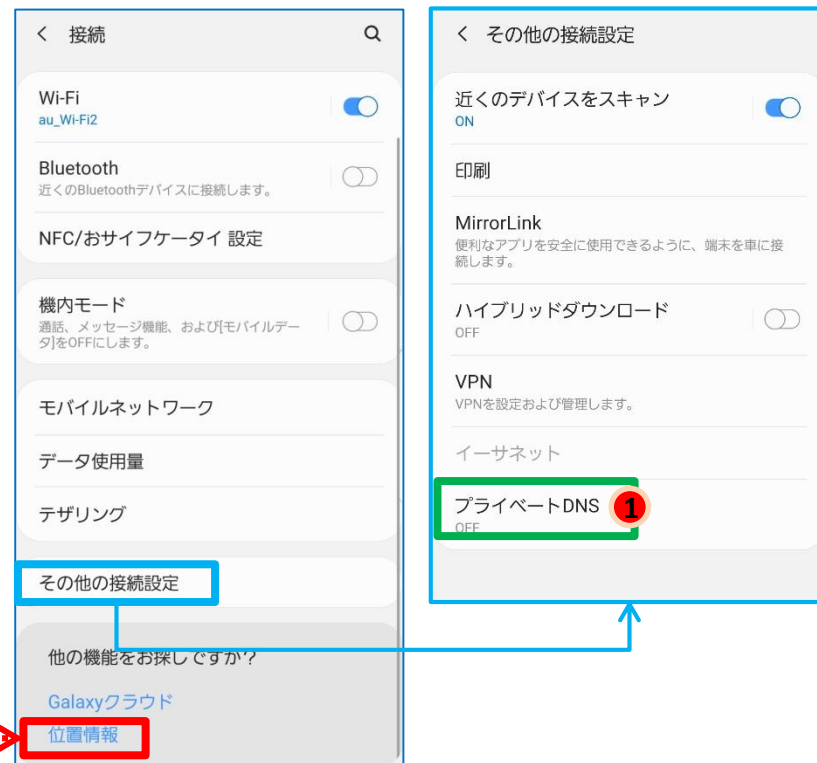
1-26)「接続」②：各種変更（配置・機能・名称）

- ・「位置情報」機能が画面下部に配置されるようになります。「A」
- ・「その他の接続設定」設定画面に、「プライベートDNS」が追加されます。「1」

※更新前(Android™ 8.0)



※更新後(Android™ 9 Pie)



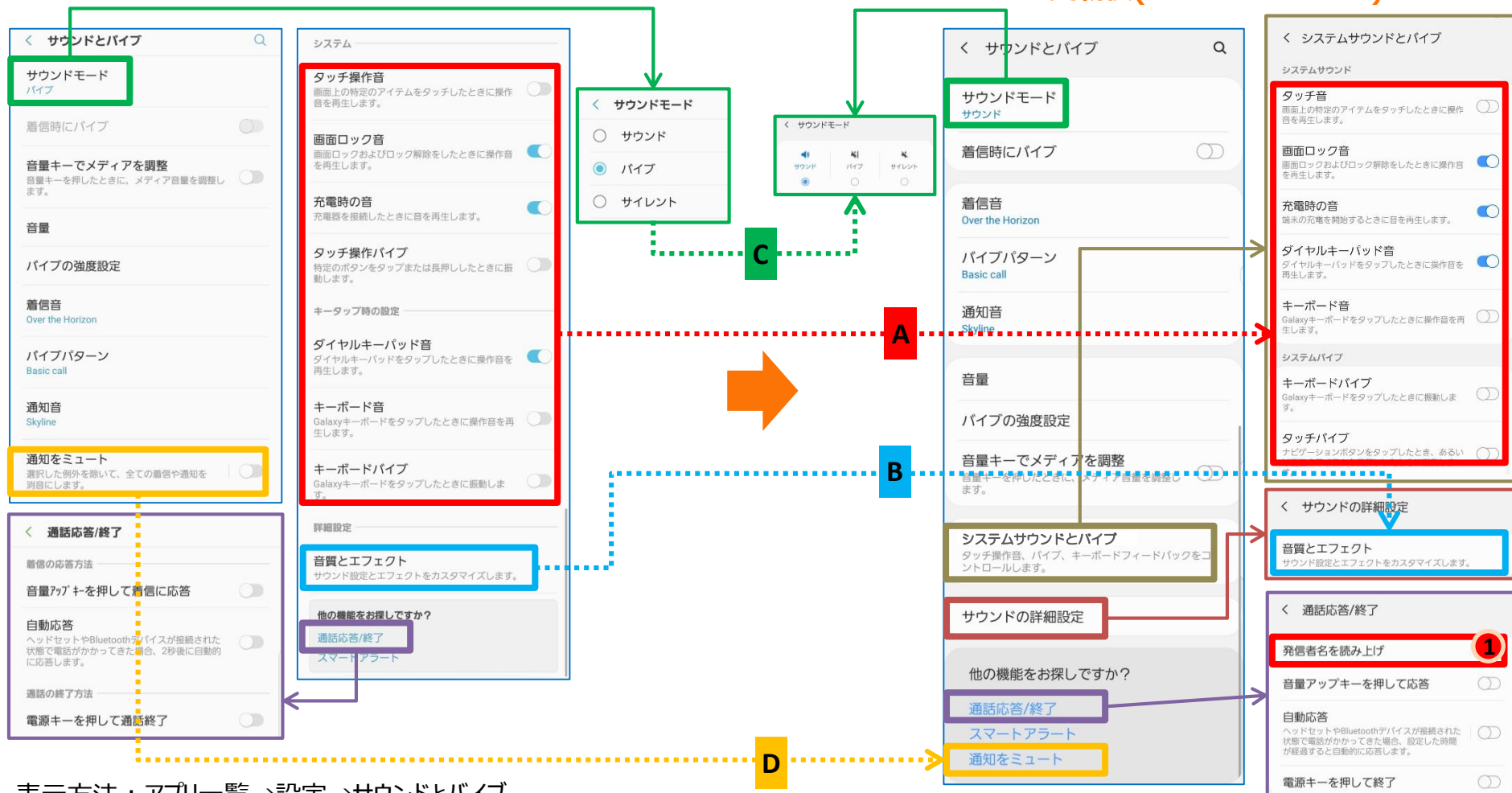
表示方法：
アプリ一覧→設定→接続

1-27)「サウンドとバイブ」:機能追加・変更/配置変更/名称変更

- ・「システム」と「キータップ時の設定」配下の項目は、「システムのフィードバック」配下に配置されるようになります。「A」
- ・「サウンドの詳細設定」が追加され、「音質とエフェクト」が配下に配置されるようになります。「B」
- ・「サウンドモード」の設定画面が変更になります。「C」
- ・「通知をミュート」は画面下部に配置されるようになります。「D」
- ・「通話応答/終了」設定画面にて、「発信者名を読み上げ」機能が追加されます。「①」

※更新前(Android™ 8.0)

※更新後(Android™ 9 Pie)



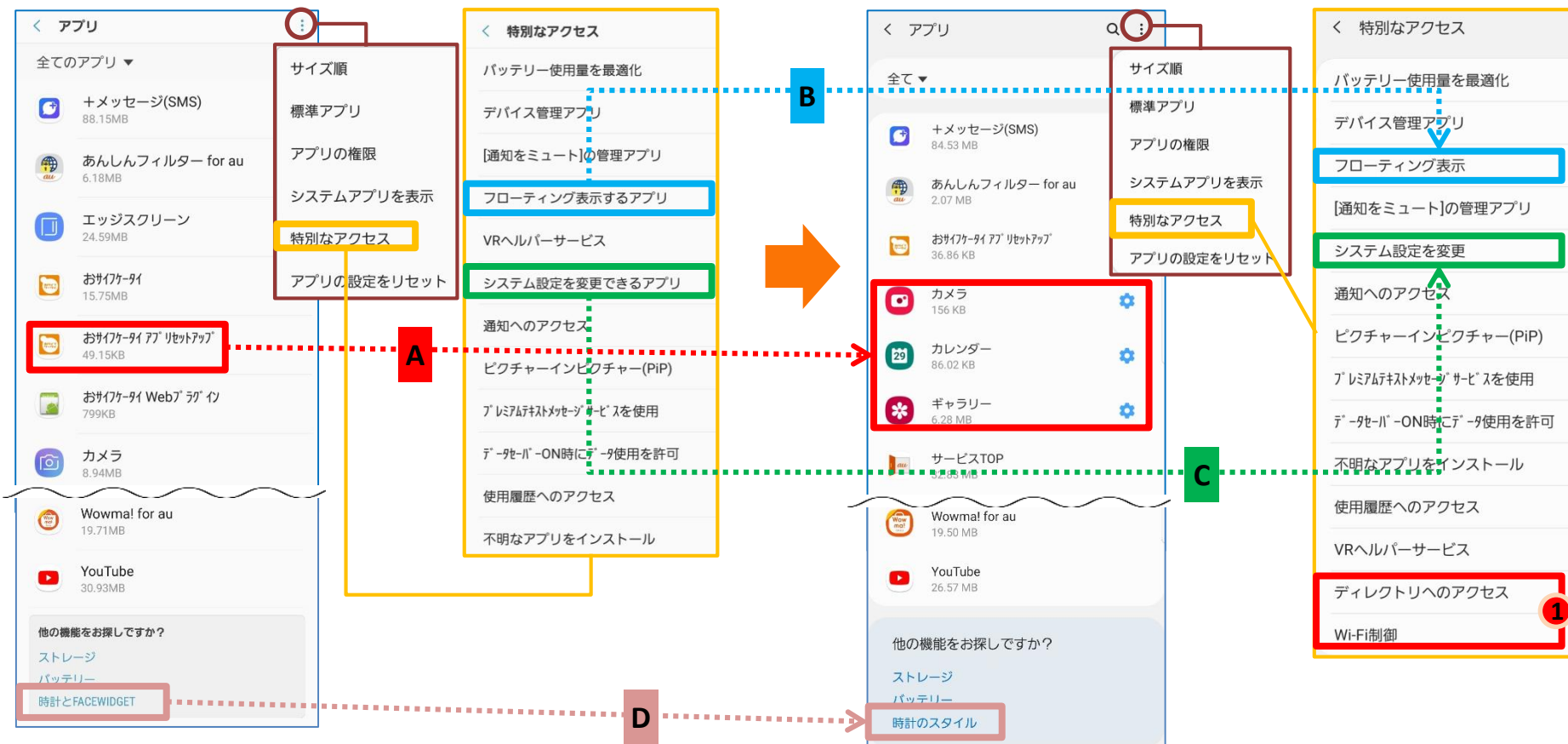
表示方法：アプリ一覧→設定→サウンドとバイブ

1-28)「アプリ」:機能追加・変更/名称変更

- 一部アプリのアプリ情報ページに表示されていた設定アイコンが、アプリアイコンの右側に表示されるようになります。「A」
- 右上メニュー欄にある「特別なアクセス」配下において、
 - 「ディレクトリへのアクセス」、「Wi-Fi制御」の2項目が追加されます。「1」
 - 「フローティング表示するアプリ」が「フローティング表示」に名称変更されます。「B」
 - 「システム設定を変更できるアプリ」が「システム設定を変更」に名称変更されます。「C」
- 画面下部の「時計とFACEWIDGET」が「時計のスタイル」に機能変更となります。「D」

※更新前(Android™ 8.0)

※更新後(Android™ 9 Pie)



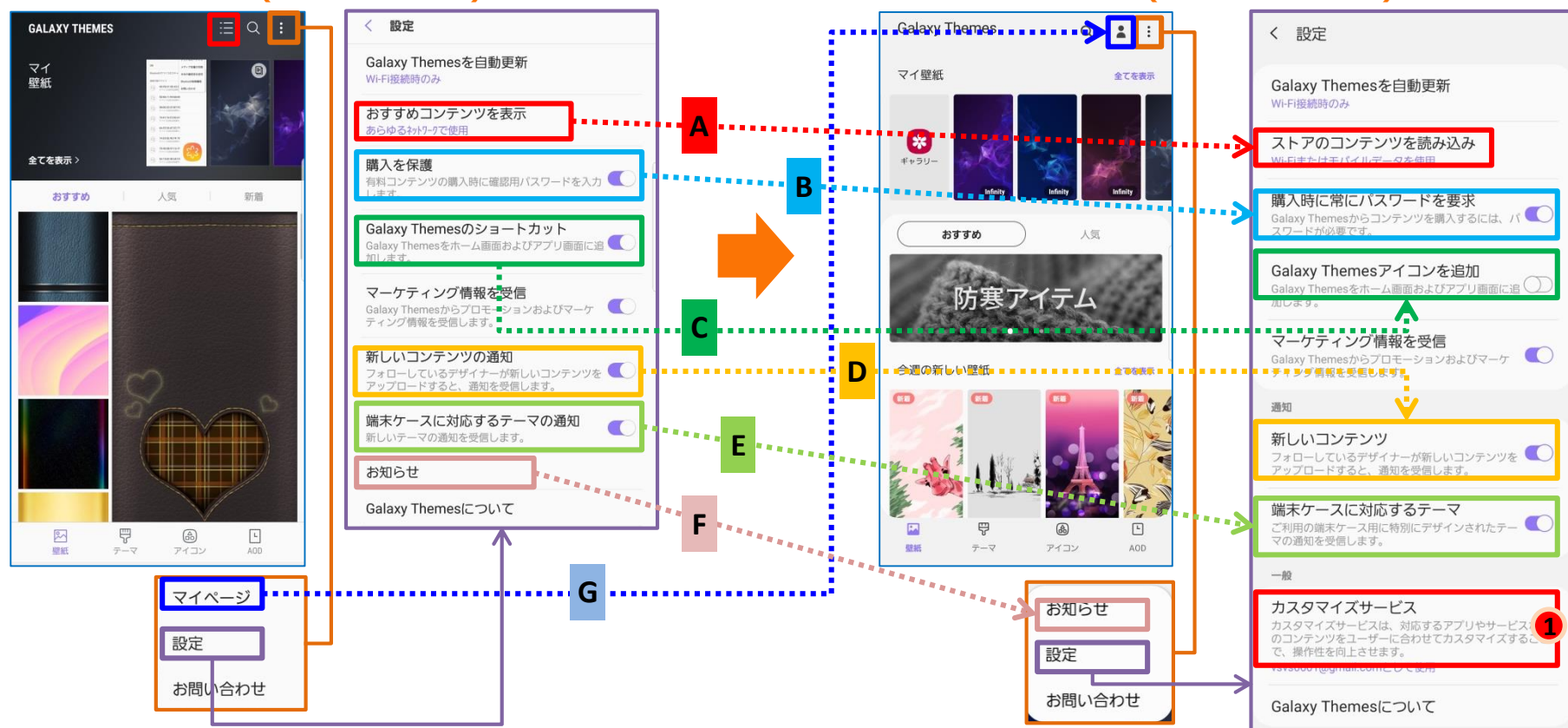
表示方法：アプリ一覧→設定→アプリ

1-29)「壁紙とテーマ」：機能追加・変更/名称変更/配置変更

- ・右上メニュー配下の「設定」画面にて、
 - 「おすすめコンテンツを表示」が「ストアのコンテンツを読み込み」に名称変更されます。「A」
 - 「購入を保護」が「購入時に常にパスワードを要求」に名称変更されます。「B」
 - 「Galaxy Themesのショートカット」が「Galaxy Themesアイコンを追加」に名称変更されます。「C」
 - 「新しいコンテンツの通知」が「新しいコンテンツ」に名称変更されます。「D」
 - 「端末ケースに対応するテーマの通知」が「端末ケースに対応するテーマ」に名称変更されます。「E」
 - 「お知らせ」がメニュー欄配下に配置変更されます。「F」
 - 「カスタマイズサービス」が追加されます。「①」
- ・右上メニュー欄にある「マイページ」は「Galaxy Themes」画面に表示されるようになります。「G」

※更新前(Android™ 8.0)

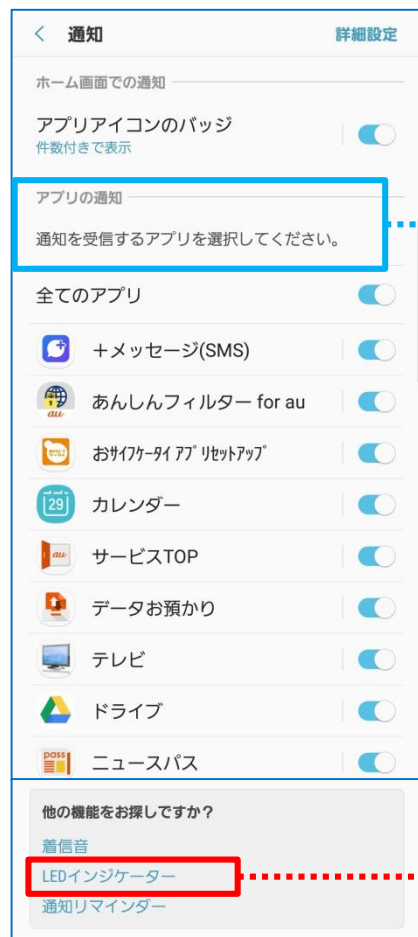
※更新後(Android™ 9 Pie)



1-30)「通知」：機能追加・変更/配置変更/名称変更

- ・下部にある「LEDインジケーター」が上部に移動します。「A」
- ・「アプリの通知」が「最近送信した通知」に機能変更となります。「B」
- ・「通知をミュート」が追加されます。「①」
- ・「ステータスバー」が追加されます。「②」
- ・「ヒント」が追加されます。「③」

※更新前(Android™ 8.0)



※更新後(Android™ 9 Pie)



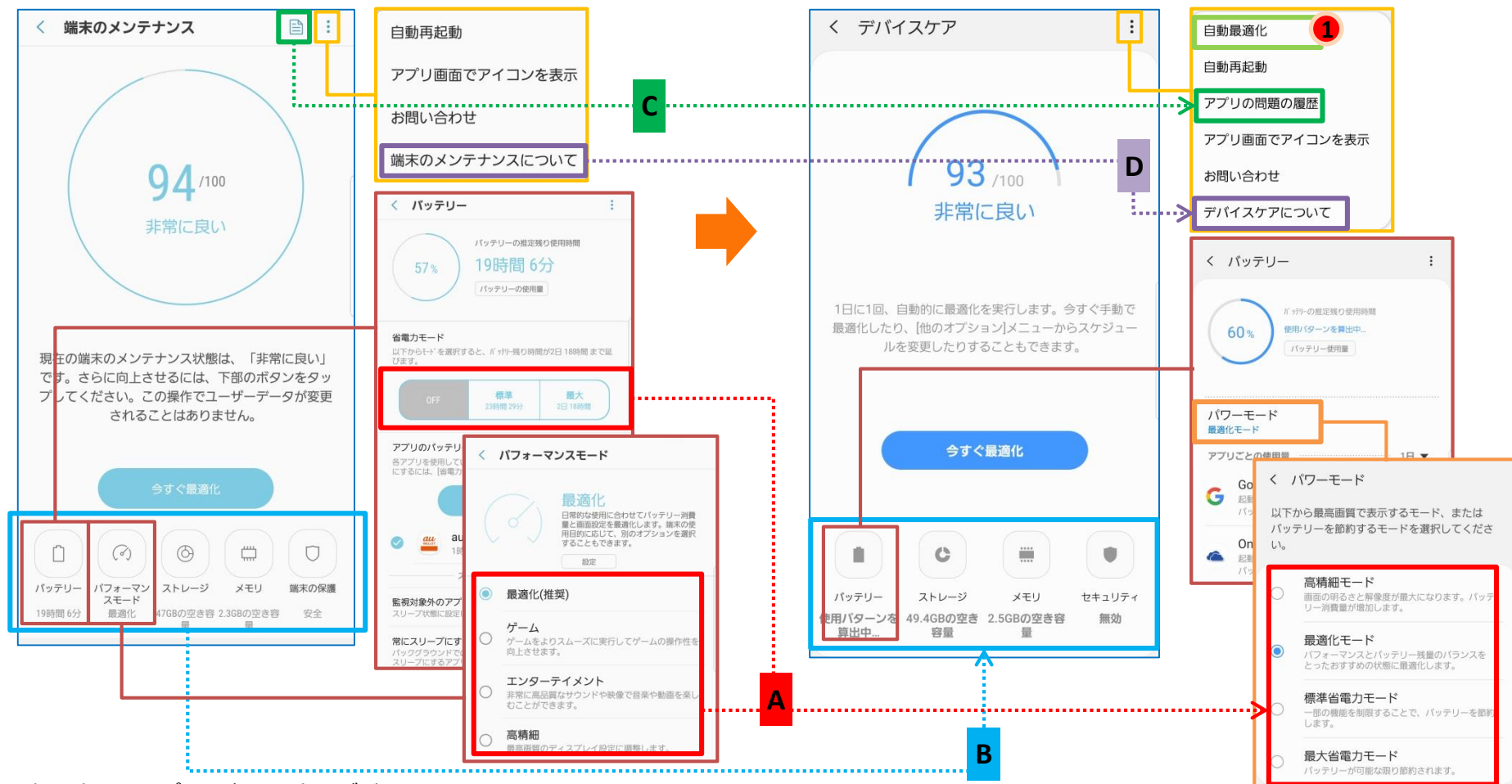
表示方法：アプリ一覧→設定→通知

1-31)「デバイスカア」①：機能追加/機能配置変更/名称変更

- ・パフォーマンスモードの一部機能(「最適化」と「高精細」)がバッテリー配下のパワーモードに変更されます。「A」
- ・下部のアイコン表記が変更になります。「B」
- ・「アプリの問題レポート」がメニュー配下に移動し、「アプリの問題の履歴」に名称変更されます。「C」
- ・右上のメニューにて、「端末のメンテナンスについて」が「デバイスカアについて」に名称変更されます。「D」
- ・右上のメニューにて、「自動最適化」が追加されます。「①」

※更新前(Android™ 8.0)

※更新後(Android™ 9 Pie)



1-32)「デバイスカア」②：機能追加/機能配置変更/名称変更

・「バッテリー」設定画面にて、

- 「常にスリープにするアプリ」が、メニュー「設定」配下に移動し、「スリープ中のアプリ」に名称変更されます。「A」
- 「アプリごとの使用量」が表示できるようになります。「B」
- 「通知設定」機能が「通知」機能に変更されます。「C」
- 「使用していないアプリをスリープ」が「設定」配下に移動します。「D」
- 設定配下に「バッテリーを最適化」、「使用していないアプリを自動無効化」、「無効なアプリ」、「設定を最適化」が追加されます。「①」

※更新前(Android™ 8.0)



※更新後(Android™ 9 Pie)



表示方法：アプリ一覧→設定→デバイスカア→バッテリー

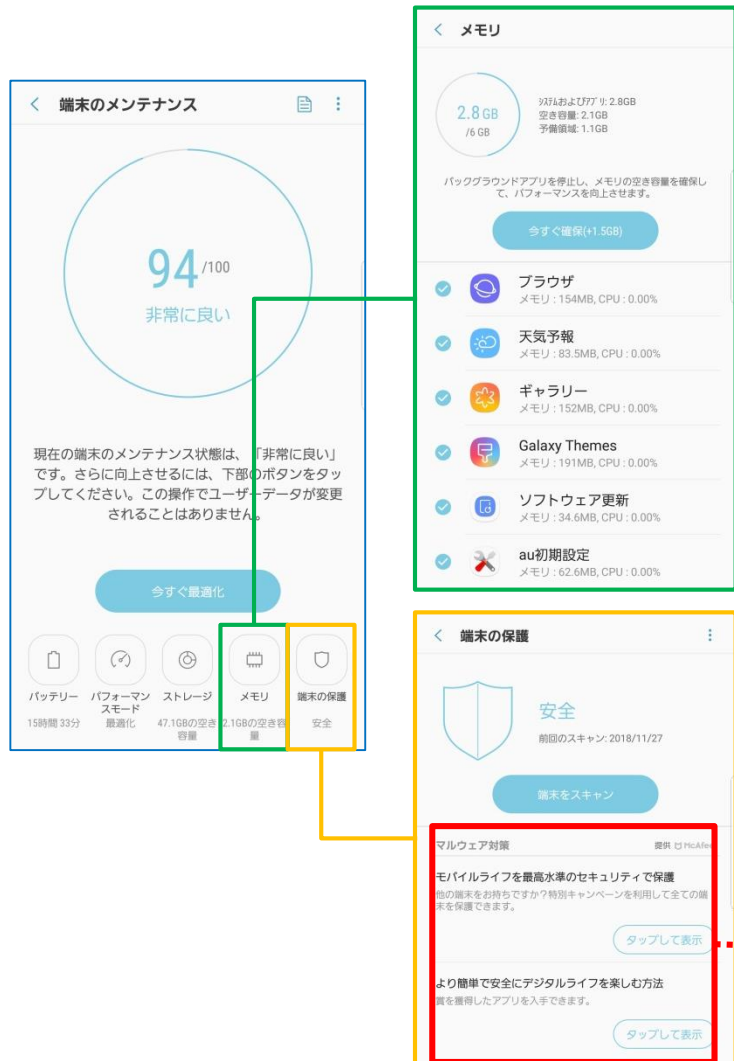
1-33)「デバイスカア」③：機能追加/機能配置変更/名称変更

・「メモリ」画面右上に「監視対象外のアプリ」が追加されます。「①」

※メモリ使用量の監視を対象外に設定したいアプリをリストに追加することができます。

・「端末の保護」画面のデザインが変わり、「セキュリティ」に名称変更されます。「A」

※更新前(Android™ 8.0)



※更新後(Android™ 9 Pie)



設定方法：アプリ一覧→設定→デバイスカア→メモリ/セキュリティ安全

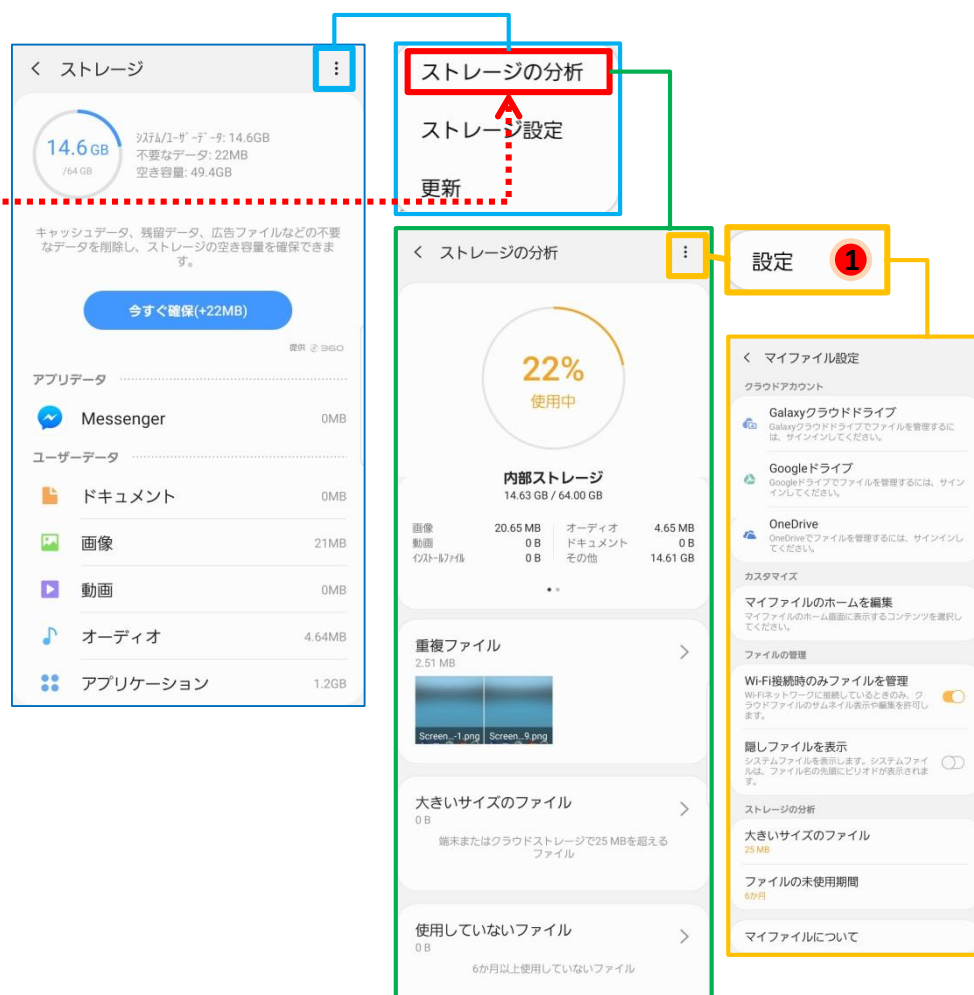
1-34)「デバイスカア」④：機能追加/機能配置変更/名称変更

- ・「ストレージ」画面右上のメニュー欄にある「空き容量を確保」が「ストレージの分析」に名称変更されます。「A」
- ・「ストレージの分析」画面右上に「設定」ボタンが追加され、ファイルの管理やカスタマイズを行うことができるようになります。「①」

※更新前(Android™ 8.0)



※更新後(Android™ 9 Pie)

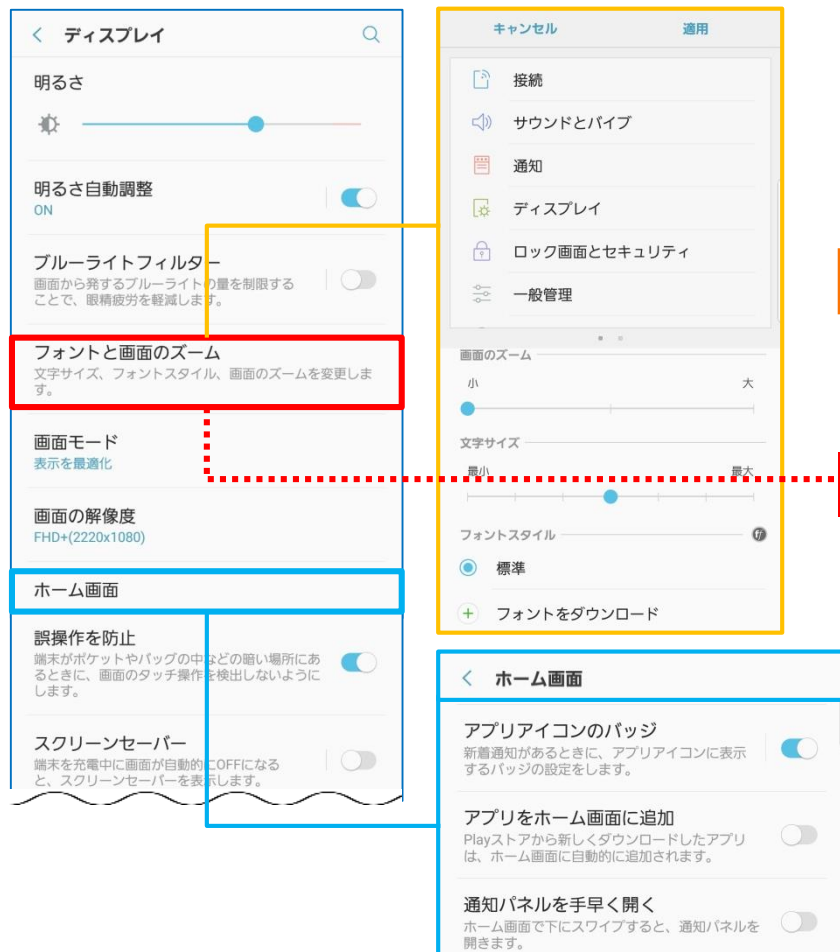


表示方法：アプリ一覧→設定→デバイスカア→ストレージ

1-35)「ディスプレイ」①：機能追加・変更/配置変更

- ・「ナイトモード」が追加されます。「①」
- ・「フォントと画面のズーム」が「文字サイズとフォントスタイル」と「画面ズーム」の2項目に分かれます。「A」
- ・「文字サイズとフォントスタイル」配下に「太字フォント」が追加されます。「②」
- ・「タッチ感度」が追加されます。「③」
- ・「ホーム画面」配下に、「ホーム画面のレイアウトをロック」が追加されます。「④」

※更新前(Android™ 8.0)



※更新後(Android™ 9 Pie)



設定方法：アプリ一覧→設定→ディスプレイ

1-36)「ディスプレイ」②：機能追加・変更/配置変更

・「画面モード」配下の「全画面のカラーバランス」と「拡張オプション」が「表示を最適化」の設定ボタン配下に配置されるようになります。「A」

・「ナビゲーションバー」設定画面にて、デザインが変更になり、

□「ナビゲーションタイプ」が追加されます。「①」

□「ボタンのレイアウト」が「ボタン順序」に機能変更されます。「B」

※更新前(Android™ 8.0)

※更新後(Android™ 9 Pie)



※更新前(Android™ 8.0)

※更新後(Android™ 9 Pie)



設定方法：アプリ一覧→設定→ディスプレイ→ナビゲーションバー/画面モード

1-37)「高度な機能」:機能追加/機能配置変更

- ・「スマートポップアップ表示」が追加されます。「**1**」
- ・「モーションとジェスチャー」項目が追加され、「スマートステイ」、「片手モード」、「指紋センサーのジェスチャー」、「簡単に消音」、「スワイプして発信/メッセージ送信」、「スワイプキャプチャ」、「ダイレクトコール」、「スマートアラート」が集約されます。「**A**」
- ・「モーションとジェスチャー」画面にて、「持ち上げて画面ON」機能が追加されます。「**2**」

※更新前(Android™ 8.0)



※更新後(Android™ 9 Pie)

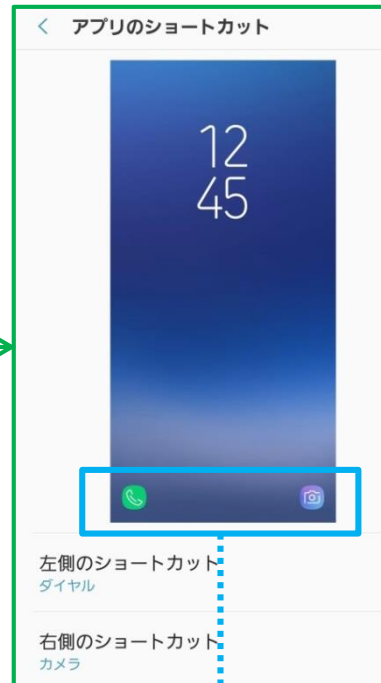


設定方法：アプリ一覧→設定→高度な機能

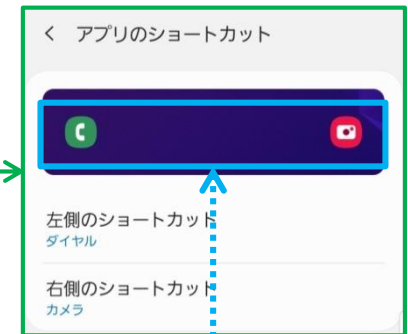
1-38)「ロック画面」①：配置変更/名称変更/機能追加

- ・「ロック画面」設定画面のデザインが変わり、「インテリジェントスキャン」、「顔認識」、「虹彩認識」、「指紋認識」項目が画面最下部に配置されるようになります。「A」
- ・アプリのショートカット設定画面およびアイコン表示が変更となります。「B」

※更新前(Android™ 8.0)



※更新後(Android™ 9 Pie)



設定方法：アプリ一覧→設定→ロック画面

1-39)「ロック画面」②：配置変更/名称変更/機能追加

・「時計とFaceWidget」配下にある「時計のスタイル」「ローミング時計」「FaceWidget」「自分の連絡先情報」が「ロック画面」配下に表示されるようになります。「A」

・「通知」配下に「表示スタイル」が追加されます。「① ②」

※「透明度」、「テキストの色を自動反転」項目は、「表示スタイル」を「詳細」または「簡略」に設定した場合のみ、表示されます。

※更新前(Android™ 8.0)



※更新後(Android™ 9 Pie)



設定方法：アプリ一覧→設定→ロック画面

1-40)「一般管理」：機能追加/配置変更

・「言語とキーボード」設定画面にて、「メインマウスボタン」機能が追加されます。「**1**」

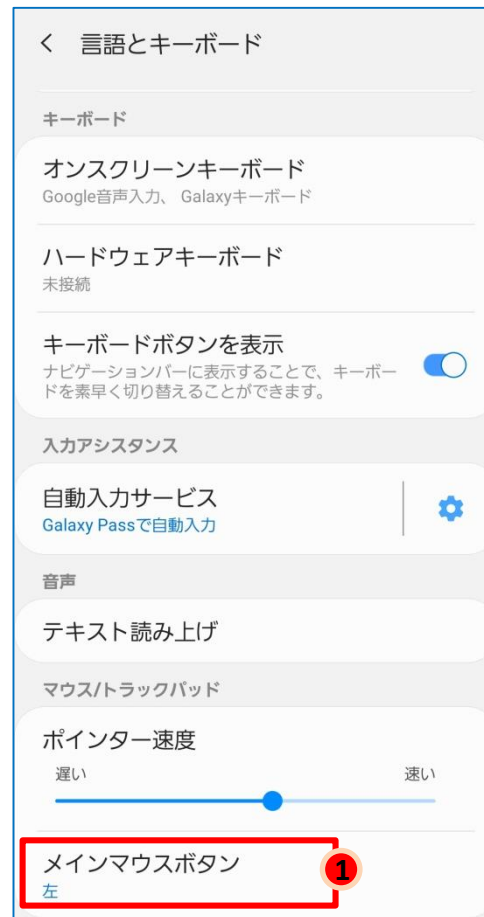
※マウスの左/右ボタンの役割を反転して設定できる機能です。

左利きのユーザーを考慮した機能として、該当の設定によってメインボタンを左側から右側に変更できます。

※更新前(Android™ 8.0)



※更新後(Android™ 9 Pie)



設定方法：アプリ一覧→設定→一般管理→言語とキーボード

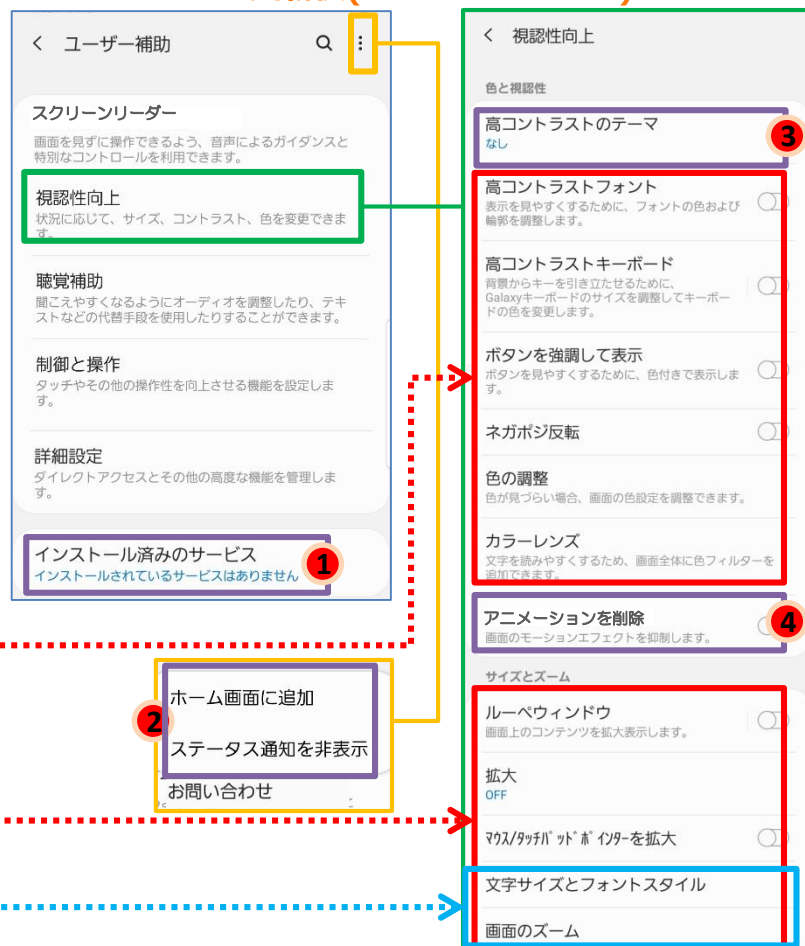
1-41)「ユーザー補助」①：機能変更・追加

- ・「インストール済みのサービス」項目が追加されます。「①」
- ・画面右上「ホーム画面に追加」、「ステータス通知を非表示/表示」機能が追加されます。「②」
- ・以下記載の「視覚」配下の項目が、「視認性向上」配下に集約されます。「A」
 - フォントと画面のズーム □高コントラストフォント □高コントラストキーボード □ボタンを強調して表示
 - ルーペウィンドウ □拡大 □マウス/タッチパッドポインターを拡大 □ネガポジ反転 □色の調整 □カラーレンズ
- ・「視認性向上」設定画面にて、「高コントラストのテーマ」、「アニメーションを削除」機能が追加されます。「③ ④」
- ・「視認性向上」設定画面にて、「フォントと画面のズーム」が「文字サイズとフォントスタイル」「画面のズーム」の2項目に分かれます。「B」

※更新前(Android™ 8.0)



※更新後(Android™ 9 Pie)



設定方法：アプリ一覧→設定→ユーザー補助

1-42)「ユーザー補助」②：機能配置変更

- ・「視覚」配下の「Voice Assistant」が「スクリーンリーダー」配下に移動し、「ON/OFF」ボタンと「設定」を分けて表示するようになります。「A」
- ・「視覚」配下の「Voice Assistantヘルプ」は「スクリーンリーダー」配下に移動し、「チュートリアル」に名称変更されます。「B」
- ・「視覚」配下の「ボイスラベル」が「詳細設定」配下に移動されます。「C」

※更新前(Android™ 8.0)



※更新後(Android™ 9 Pie)



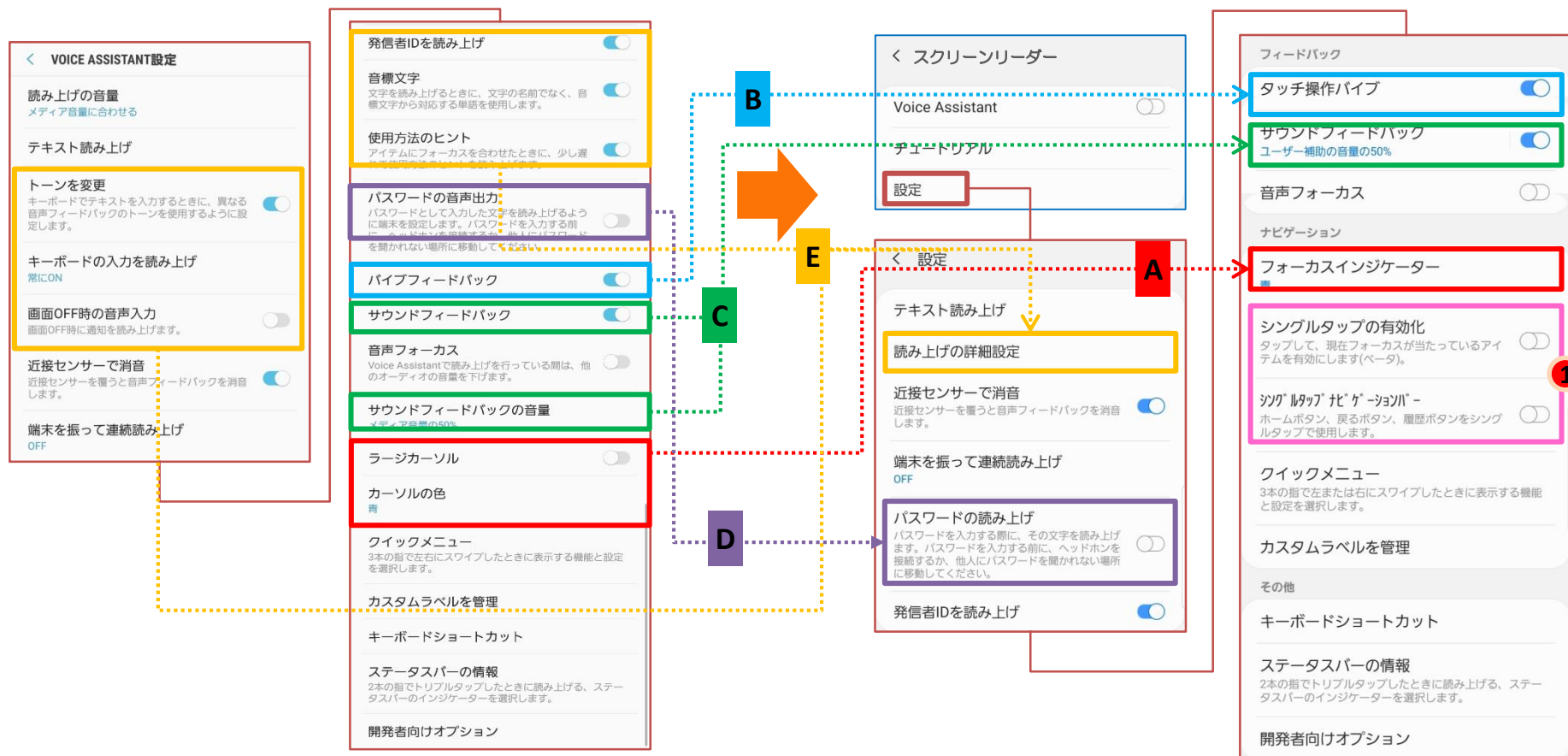
表示方法：アプリ一覧→設定→ユーザー補助

1-43)「ユーザー補助」③：機能追加/配置変更/名称変更

- ・「Voice Assistant」画面右上の設定ボタン配下の項目は、「スクリーンリーダー」の「設定」配下に移動され、
 - 「ラージカーソル」、「カーソルの色」は「フォーカスインジケーター」にまとめて表示されるようになります。「A」
 - 「バイブフィードバック」が「タッチ操作バイブ」に名称変更されます。「B」
 - 「サウンドフィードバックON/OFF」、「サウンドフィードバックの音量」は「サウンドフィードバック」にまとめて表示されるようになります。「C」
 - 「パスワードの音声出力」が「パスワードの読み上げ」に名称変更されます。「D」
 - 「トーンを変更」、「キーボードの入力を読み上げ」、「画面OFF時の音声入力」、「音標文字」、「使用方法のヒント」は「読み上げの詳細設定」配下に移動します。「E」
- 「シングルタップ有効化」、「シングルタップナビゲーションバー」が追加されます。「1」

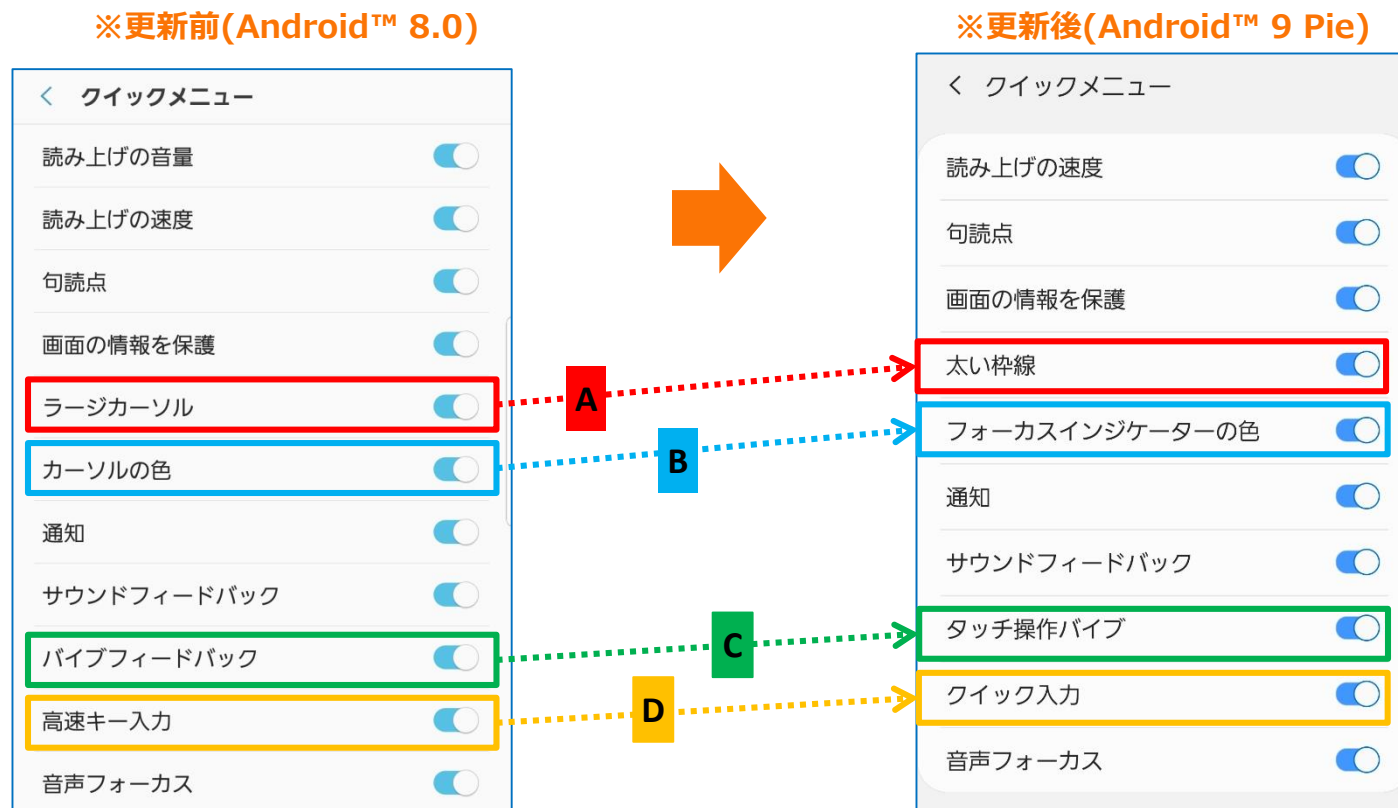
※更新前(Android™ 8.0)

※更新後(Android™ 9 Pie)



1-44)「ユーザー補助」④：機能名称変更

- 「スクリーンリーダー」の「設定」配下の「クイックメニュー」にて、
 - 「ラージカーソル」が「太い枠線」に名称変更されます。「A」
 - 「カーソルの色」が「フォーカスインジケータの色」に名称変更されます。「B」
 - 「バイブフィードバック」が「タッチ操作バイブ」に名称変更されます。「C」
 - 「高速キー入力」が「クイック入力」に名称変更されます。「D」



設定方法：アプリ一覧→設定→ユーザー補助→スクリーンリーダー

1-45)「ユーザー補助」⑤：配置変更/機能追加

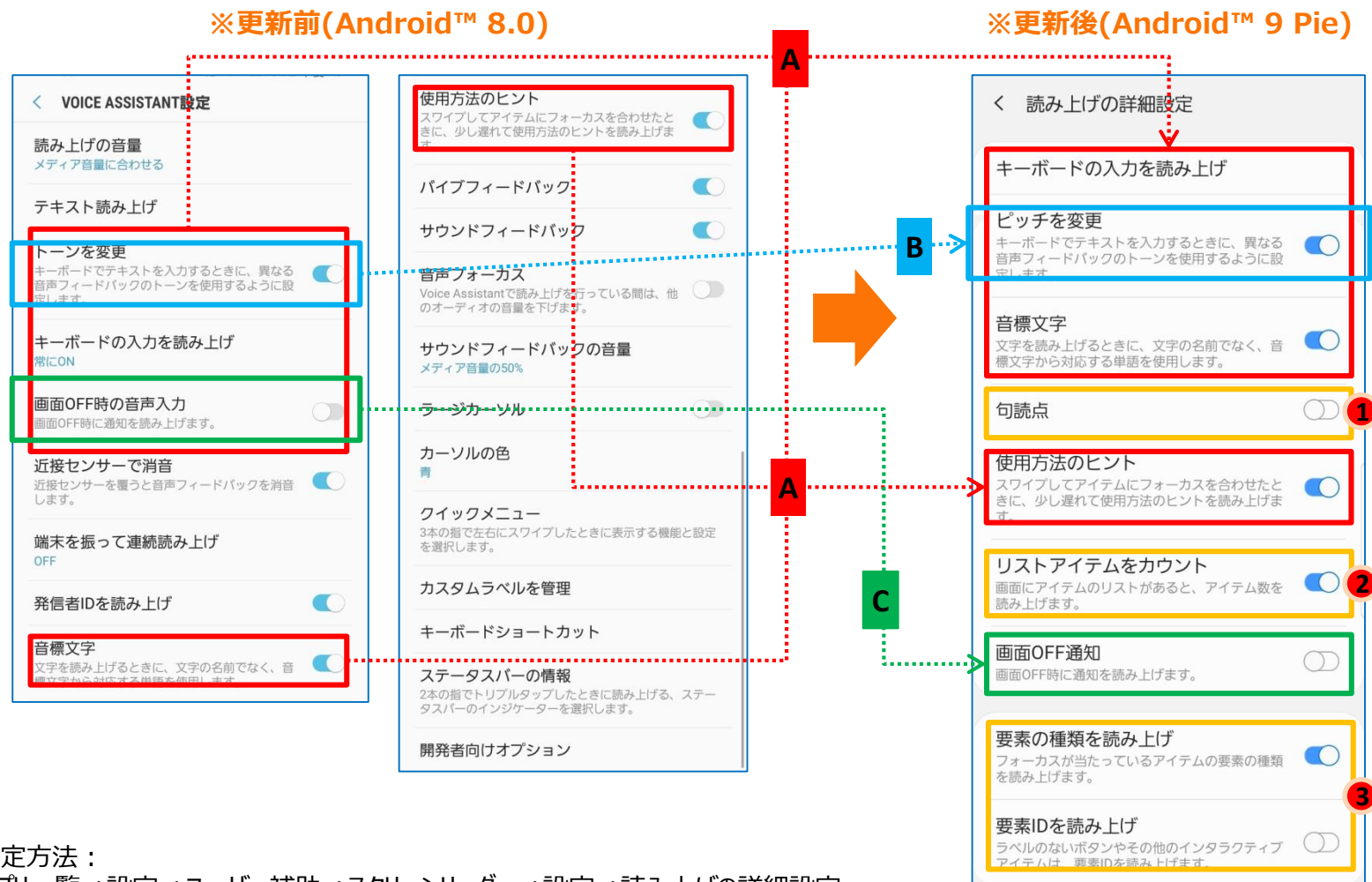
・「読み上げの詳細設定」画面にて、

□「キーボードの入力を読み上げ」、「ピッチを変更」、「音標文字」、「使用方法のヒント」、「画面OFF通知」が移動されます。「A」

□「トーンを変更」が「ピッチを変更」に名称変更されます。「B」

□「画面OFF時の音声入力」が「画面OFF通知」に名称変更されます。「C」

□「句読点」、「リストアイテムをカウント」、「要素の種類を読み上げ」、「要素IDを読み上げ」が追加されます。「1 2 3」



1-46)「ユーザー補助」⑥：配置変更/名称変更/機能追加

- ・下記「聴覚」配下の項目が「聴覚補助」配下に移動されます。「A」
 - ☐「音を検出して通知」 ☐「全ての音を消音」 ☐「Galaxy字幕(CC)」 ☐「Google字幕(CC)」
 - ☐「左右のサウンドバランス」 ☐「モノラル再生」
- ・「スクリーンリーダー」配下に「音声-テキスト変換」が追加されます。「①」
- ・「通話応答/終了」は「制御と操作」配下に移動されます。「B」
- ・「制御と操作」画面にて、以下項目が追加されます。「②」
 - ☐「タップの認識時間」 ☐「繰り返しのタッチを無効化」

※更新前(Android™ 8.0)



※更新後(Android™ 9 Pie)

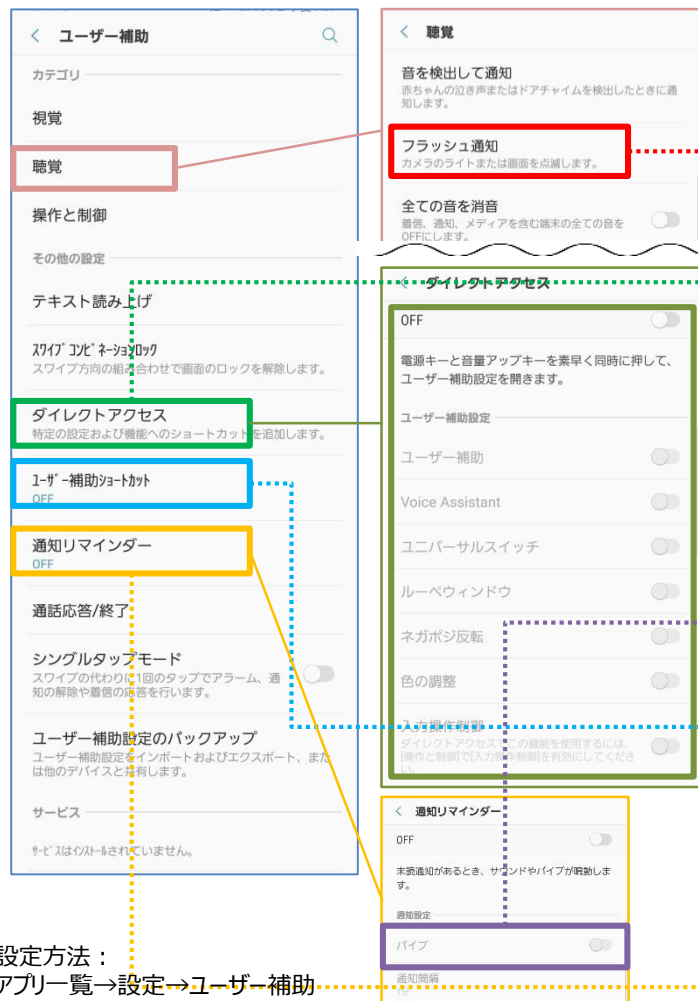


設定方法：アプリ一覧→設定→ユーザー補助→聴覚補助

1-47)「ユーザー補助」⑦：配置変更/名称変更/機能追加

- ・「聴覚」配下の「フラッシュ通知」は「詳細設定」配下に移動されます。「A」
- ・「ユーザー補助ショートカット」は「詳細設定」配下に移動し、「音量アップキーと音量ダウンキー」に名称変更されます。「B」
- ・「ダイレクトアクセス」は「詳細設定」配下に移動し、「電源キーと音量アップ」に名称変更されます。「C」
また、配下に「カラーレンズ」が追加されます。「1」
- ・「通知リマインダー」は「詳細設定」配下に移動されます。「D」
 - 「不在着信または未読メッセージ」、「選択したアプリ」が追加されます。「2」
 - 「バイブ」が「通知音の再生時に振動」に名称変更されます。「E」

※更新前(Android™ 8.0)



※更新後(Android™ 9 Pie)



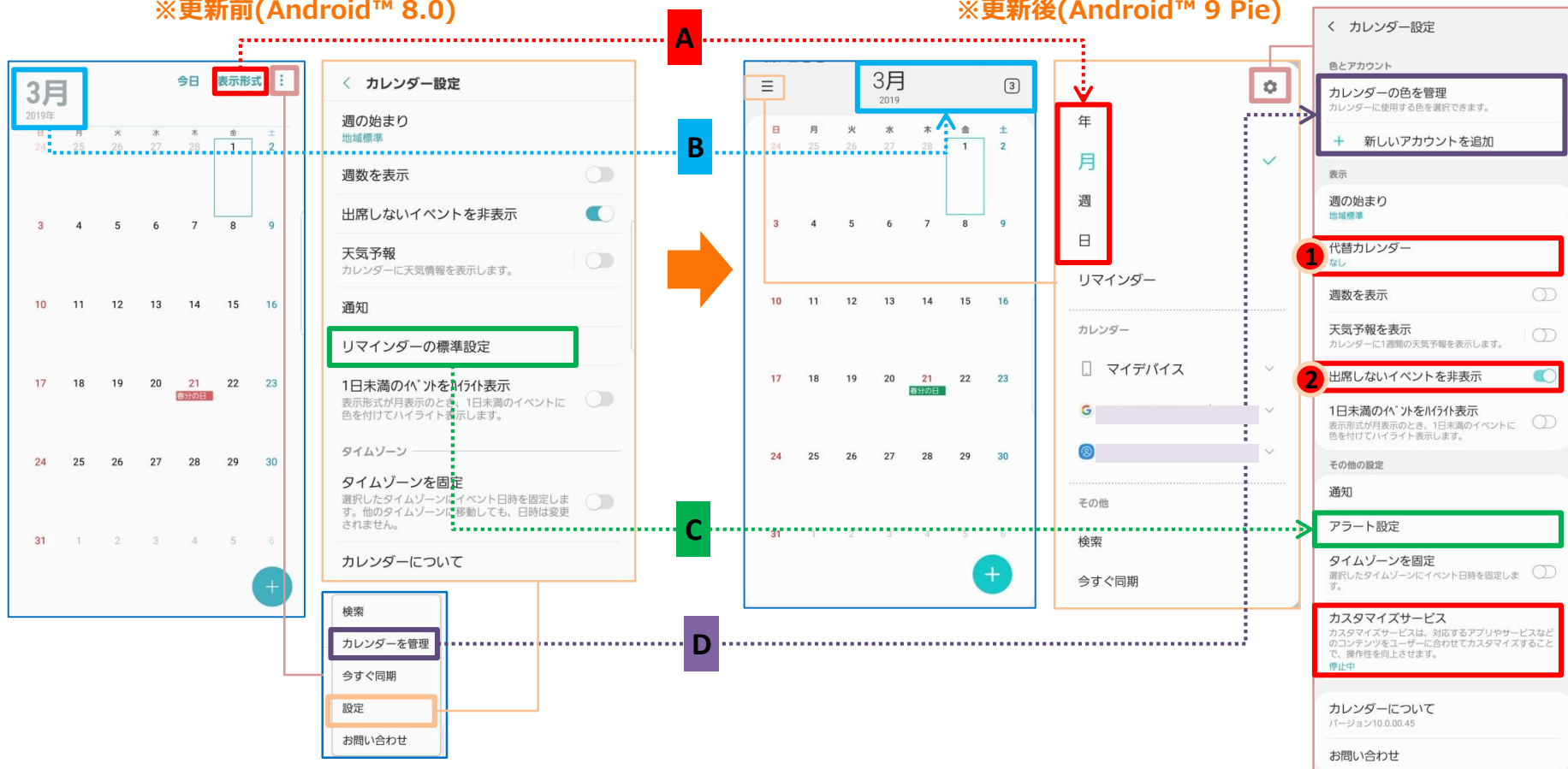
設定方法：
アプリ一覧→設定→ユーザー補助

1-48)「カレンダー」：機能・名称変更/機能追加/配置変更

- ・「表示形式」機能は左上のメニュー配下に移動され、「年、月、週、日」で表示されるようになります。「A」
- ・年月の表示が画面中央上に移動し、本日の日付が右上に表示されるようになります。「B」
- ・「カレンダー設定」配下に、以下の機能が追加されます。
 - 「代替カレンダー」「**①**」 □「カスタマイズサービス」「**②**」
- ・「カレンダー設定」画面にて、
 - 「リマインダーの標準設定」が「アラート設定」に名称変更されます。「C」
 - 「カレンダーを管理」機能が「カレンダー設定」配下に移動し、「カレンダーの色を管理」、「新しいアカウントを追加」の2項目に分かれます。「D」

※更新前(Android™ 8.0)

※更新後(Android™ 9 Pie)



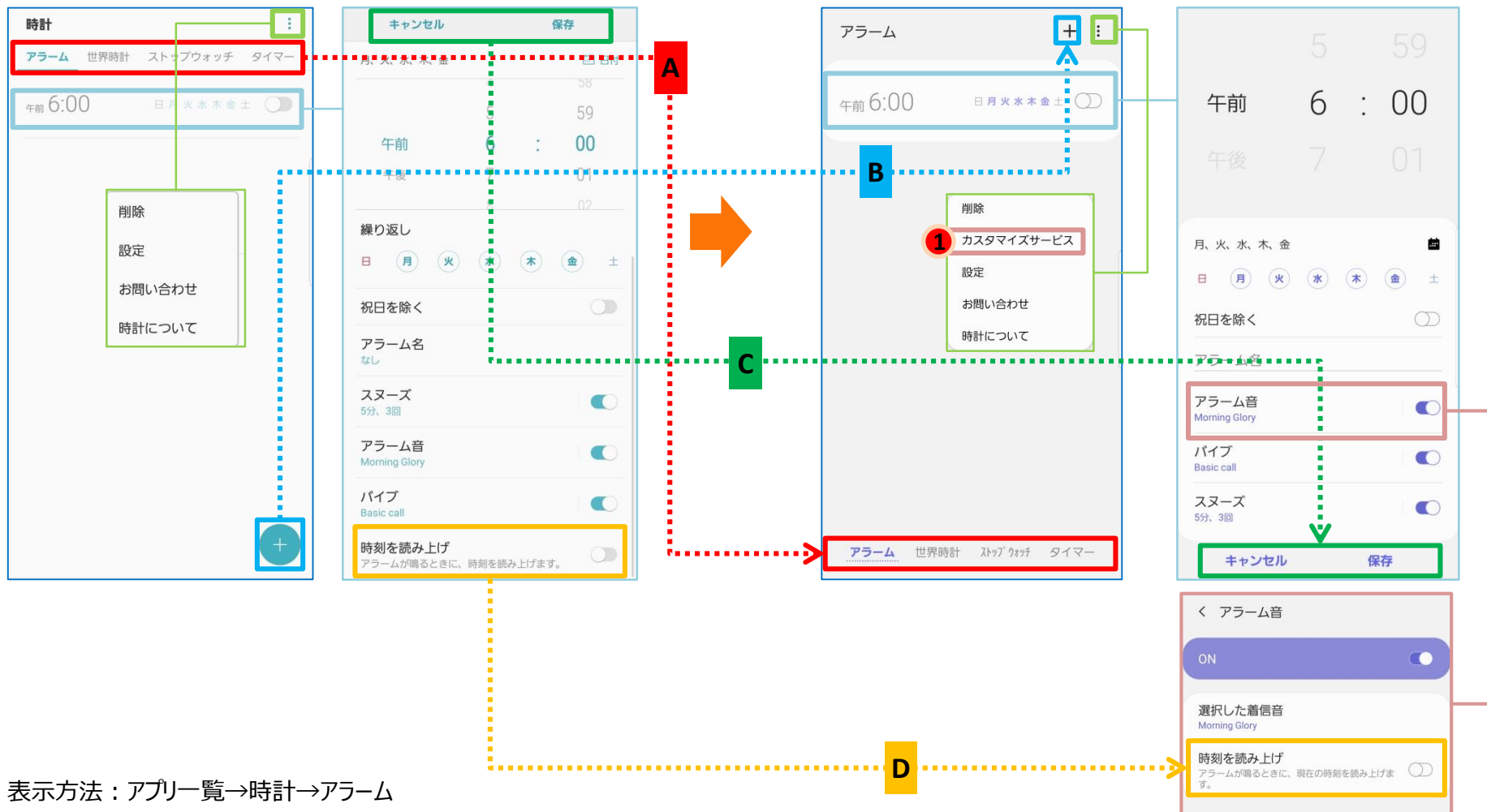
表示方法：アプリ一覧→カレンダー

1-49)「時計」①配置変更/機能追加

- ・「アラーム」、「世界時計」、「ストップウォッチ」、「タイマー」が画面下部に移動します。「A」
- ・画面右下の「+」ボタンが画面右上に移動します。「B」
- ・「アラーム」右上メニュー欄に「カスタマイズサービス」が追加されます。「1」
- ・アラーム設定画面にて、
 - 「キャンセル」、「保存」ボタンが画面下に移動します。「C」
 - 「アラーム音」設定画面が変わります。「時刻を読み上げる」機能が「アラーム音」設定画面配下に移動します。「D」

※更新前(Android™ 8.0)

※更新後(Android™ 9 Pie)



表示方法：アプリ一覧→時計→アラーム

1-50)「時計」②機能・名称変更/機能追加

・「世界時計」画面を下にスライドすると、現在の時刻情報が表示されます。「1」

※現地時間は端末システムのタイムゾーン値を基準とし、設定＞一般管理＞日付と時刻＞自動日時設定＞タイムゾーンを選択 に表示されている値です。

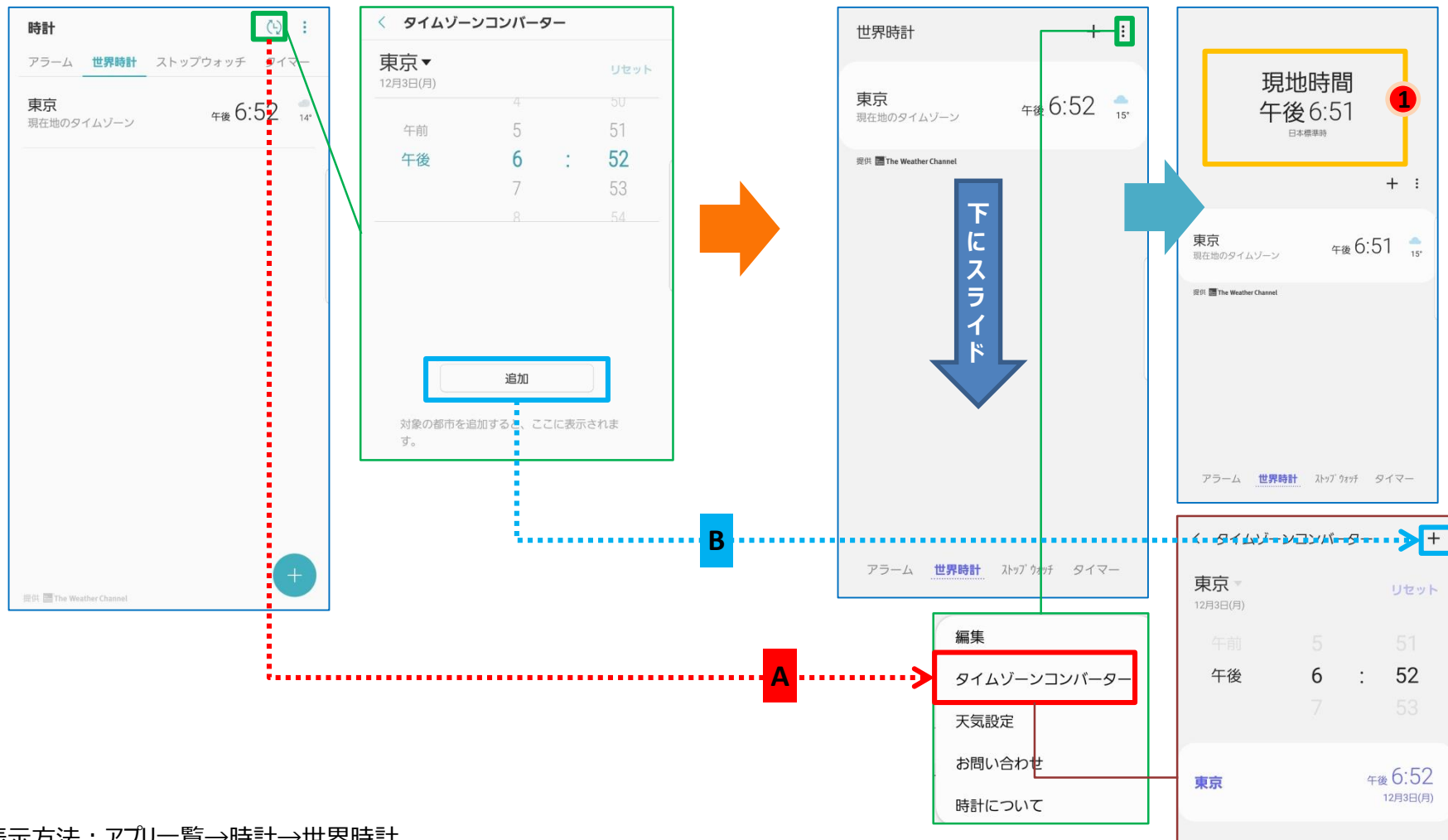
・「世界時計」画面にて、

□「タイムゾーンコンバーター」が画面右上のメニュー欄に移動します。「A」

□「追加」ボタンは画面右上に移動し、「+」アイコンで表示されるようになります。「B」

※更新前(Android™ 8.0)

※更新後(Android™ 9 Pie)

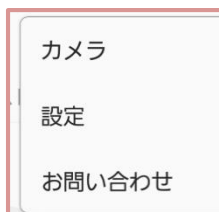



表示方法：アプリ一覧→時計→世界時計

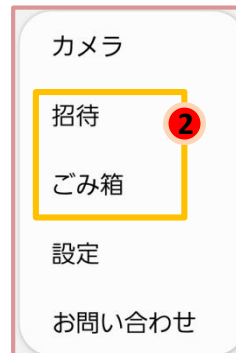
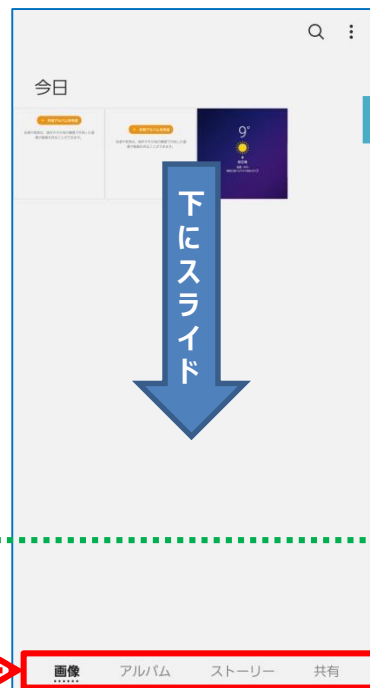
1-52)「ギャラリー」①機能・配置変更

- ・「画像」、「アルバム」、「ストーリー」、「共有」が画面下部に移動します。「A」
- ・画面を下にスライドすると、「動画」、「お気に入り」、「場所」、「おすすめ」アイコンが表示されるようになります。「**1**」
- ・「共有」画面のデザインが変更になります。「B」
- ・「共有」画面にて、右上のメニュー配下に「招待」、「ごみ箱」機能が追加されます。「**2**」

※更新前(Android™ 8.0)



※更新後(Android™ 9 Pie)



表示方法：アプリ一覧→ギャラリー

1-53)「ギャラリー」②機能追加・変更/配置変更

- 任意の画像を開いた際に表示される「Bixby」アイコンが画面左下に移動します。「A」
- 任意画像を開いた画面、右上のメニュー配下に、
 - 「セキュリティフォルダに移動」機能が追加されます。「1」
 - 「フォトエディタープロで開く」機能が表示されなくなります。

その配下の機能は、画面下の「ペン」アイコンをタップした後の遷移画面にてご利用可能です。「B」

- 画面下の「トリミング」、「フィルター」、「文字」、「筆ペン」の編集アイコンは表示されなくなり、それぞれの機能が、「トリミング」アイコンをタップした後の遷移画面にてご利用いただけるようになります。「C」

※更新前(Android™ 8.0)



※更新後(Android™ 9 Pie)



表示方法：アプリ一覧→ギャラリー

1-54)「ギャラリー」③機能追加/配置変更

- ・アルバムのデザインが変更になります。
- ・アルバム画面にて、複数アルバムを選択すると、画面下部に「グループ化」アイコンが表示されるようになります。「**①**」
- ・アルバム画面にて、任意アルバムを開いたあと表示される右上メニュー配下に「表紙画像を変更」項目が追加されます。「**②**」

※更新前(Android™ 8.0)



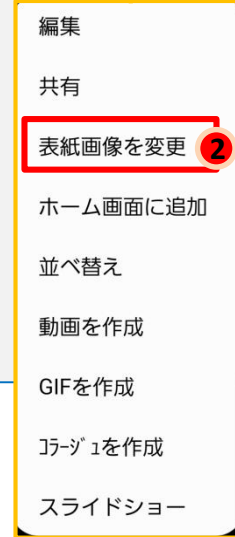
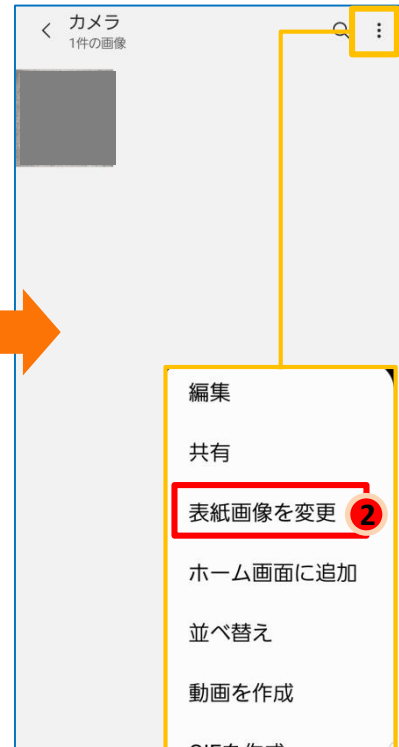
※更新後(Android™ 9 Pie)



※更新前(Android™ 8.0)



※更新後(Android™ 9 Pie)



1-56)スクリーンショット：機能・配置変更

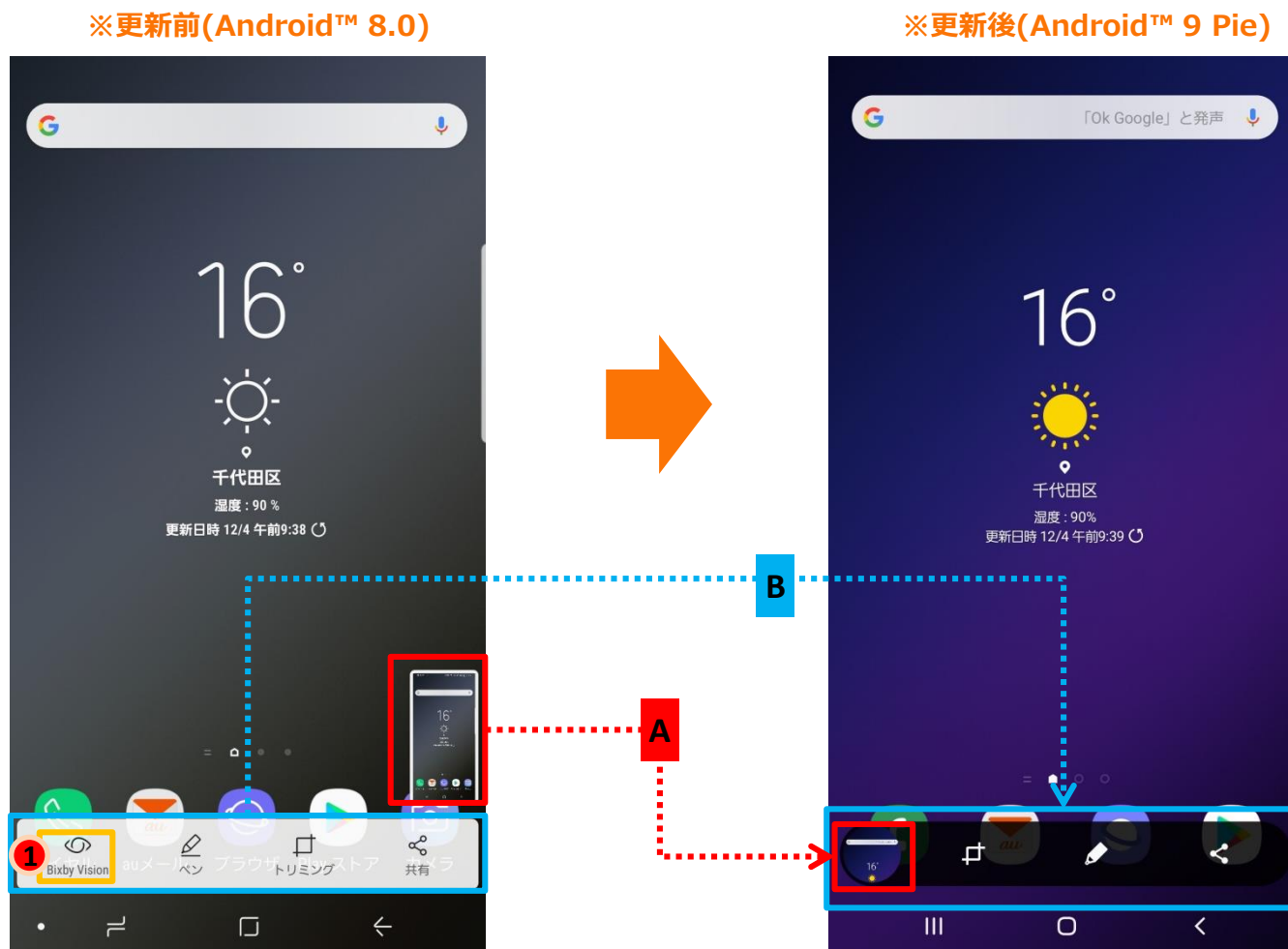
- ・スクリーンショットの表示画面が変更になります。

☐「Bixby Vision」アイコンが表示されなくなります。「**①**」

※ギャラリーにて、任意画像の詳細ビューの左下にあるBixby Visionアイコンをご利用できます。

☐プレビューの表記と位置が変更になります。「**A**」

☐アイコン名称が表示されなくなります。「**B**」



操作方法：電源キー＋ボリューム下キーを同時に押下する

1-57)「ブラウザ」①機能追加・変更/配置変更

・メニューが画面右下に移動します。

□メニュー欄のデザインが変更になります。「A」

□「拡張機能」が「アドオン」に名称変更されます。「C」

□「PC版サイトを表示」が「PC版」に名称変更されます。「D」

□「ブックマークに追加」、「ホーム画面に追加」、「Webページを保存」、「クイックアクセスに追加」機能が「追加」に集約されます。「E」

□「ダウンロード」、「履歴」項目がメニュー配下に追加されます。「2」

□「ブックマーク」がメニュー配下に移動します。「B」

□「テキストサイズ」機能が追加されます。「1」

※更新前(Android™ 8.0)

※更新後(Android™ 9 Pie)



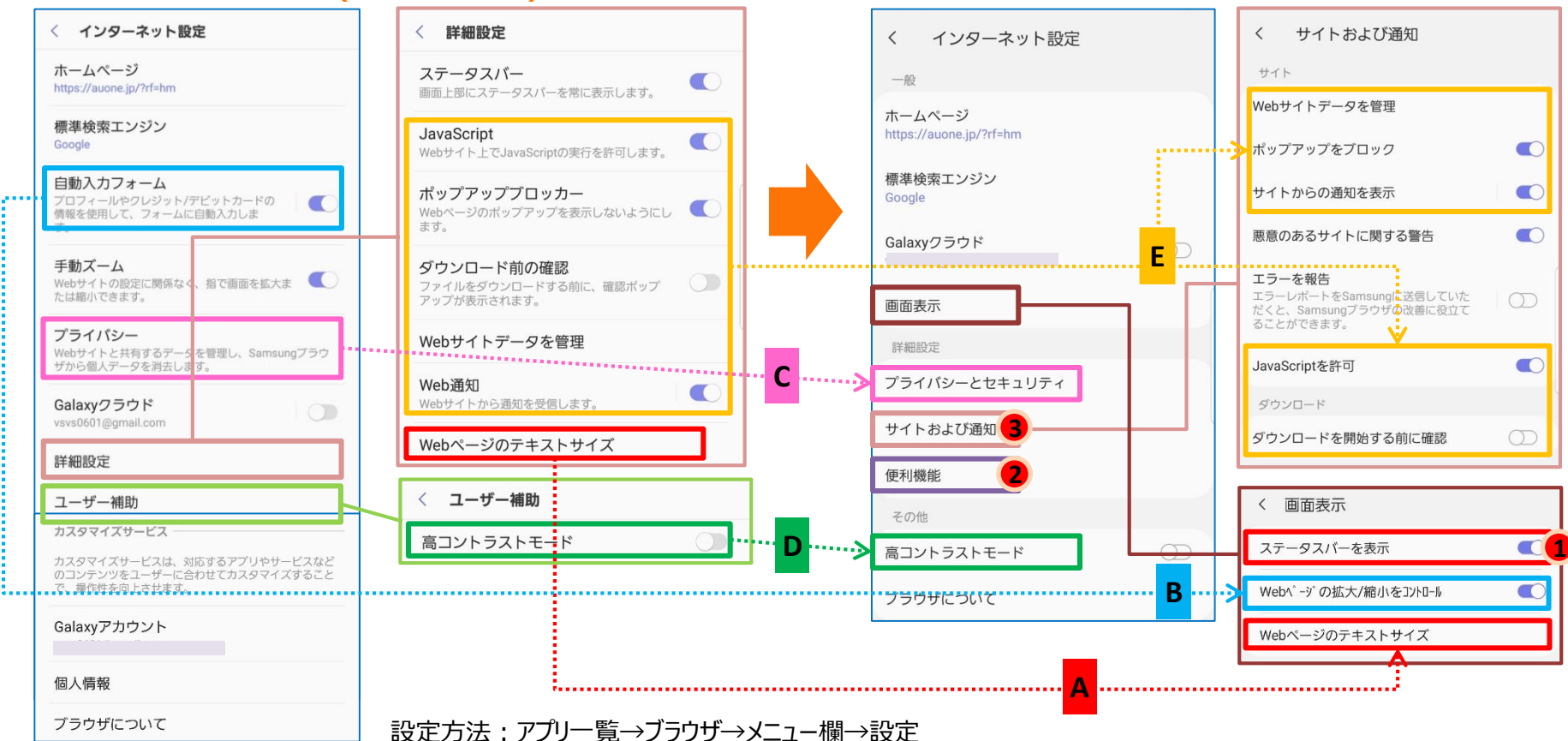
表示方法：アプリ一覧→ブラウザ

1-58)「ブラウザ」②機能追加・変更/名称変更

- 「インターネット設定」画面にて、
 - 「画面表示」が追加され、配下に「Webページのテキストサイズ」が移動されます。「A」
 - 「Webページの拡大/縮小をコントロール」機能が移動されます。(「手動ズーム」が名称変更されます)「B」
 - 「ステータスバーを表示」、「便利機能」、「サイトおよび通知」が追加されます。「1 2 3」
 - 「プライバシー」が「プライバシーとセキュリティ」に名称変更されます。「C」
 - 「ユーザー補助」配下の「高コントラストモード」が「インターネット設定」画面に移動します。「D」
- 以下「詳細設定」配下の項目は、「サイトおよび通知」配下に移動します。「E」
 - 「Webサイトデータを管理」 □「ダウンロードを開始する前に確認」(「ダウンロード前の確認」が名称変更されます。)
 - 「ポップアップをブロック」 □「サイトからの通知を表示」(「Web通知」が名称変更されます。)
 - 「JavaScriptを許可」(「JavaScript」が名称変更されます。)

※更新前(Android™ 8.0)

※更新後(Android™ 9 Pie)



1-59)「ブラウザ」③機能追加・変更/名称変更

・以下「プライバシー」配下の項目が、「サイトおよび通知」配下に移動します。

□「エラーを報告」（「エラーデータを送信」が名称変更されます。）「A」

□「悪意のあるサイトに関する警告」（「悪意のあるサイトを検出」が名称変更されます。）「B」

・「プライバシーとセキュリティ」画面にて、

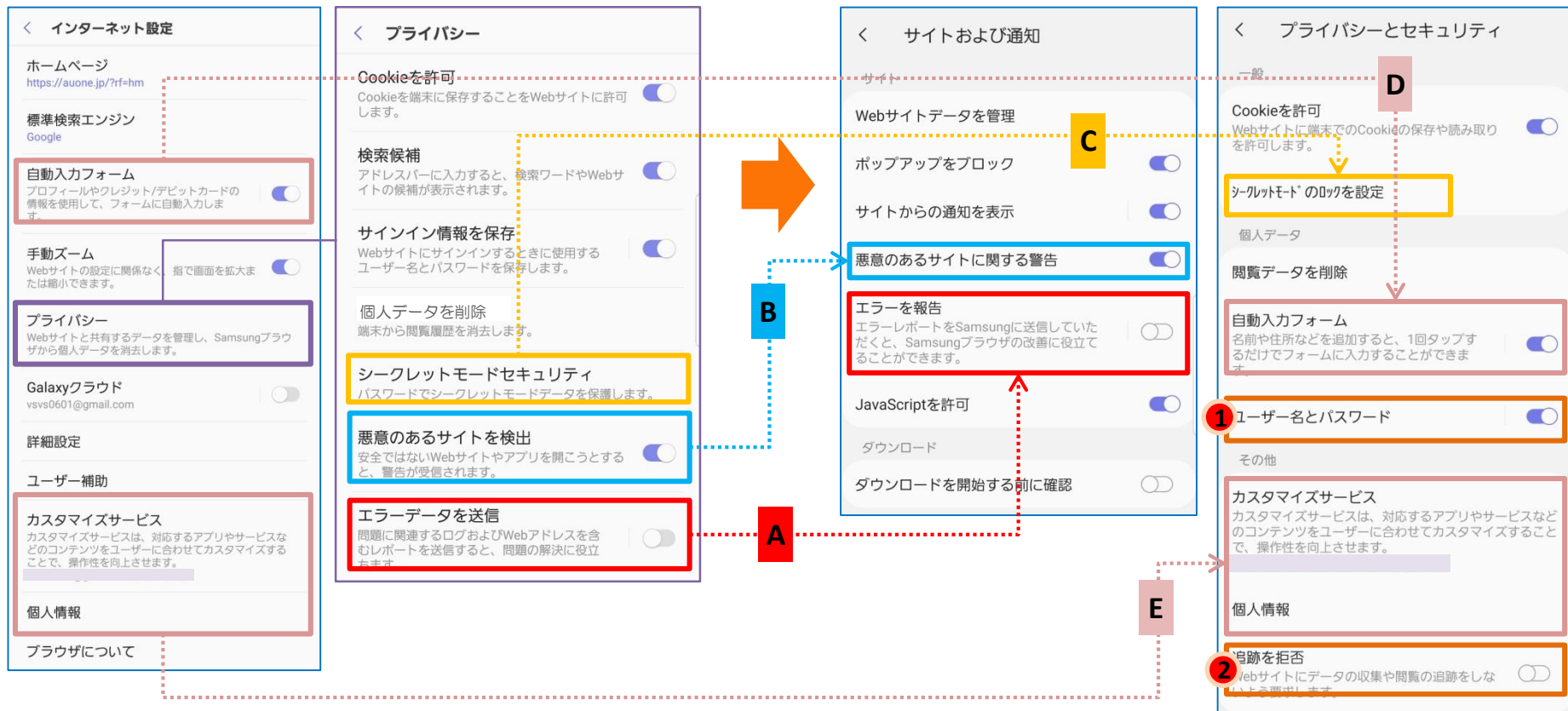
□「シークレットモードセキュリティ」が「シークレットのロックを設定」に名称変更されます。「C」

□「自動入力フォーム」、「カスタマイズサービス」、「個人情報」がインターネット設定配下から移動します。「D」

□「ユーザー名とパスワード」、「追跡を拒否」が追加されます。「1 2」


※更新前(Android™ 8.0)

※更新後(Android™ 9 Pie)



設定方法：アプリ一覧→ブラウザ→メニュー欄→設定

1-60)自動回転

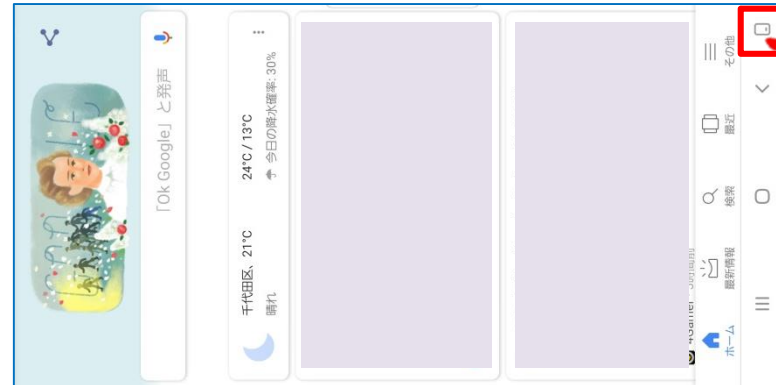
アルバム、Google、マップなど横画面表示可能なアプリを使用中に「自動回転」がOFFの状態で端末を横にすると、ナビゲーションバーに  が表示されるようになります。

※更新後(Android™ 9 Pie)



①クイックパネルにて、「自動回転」をOFFに設定し、Googleアプリ(例)を起動する。

端末を横にする



②端末を横にすると、画面右上に縦横画面の設定アイコンが表示されます。



③設定アイコンをタップすると、端末は横画面に変えます。

1-61)初期設定画面

初期設定画面が変更になります。

※更新前(Android™ 8.0)



※更新後(Android™ 9 Pie)



1-62) Galaxyアカウントサインイン画面

Galaxyアカウントのサインイン画面の構成が変更になります。

□「Galaxy Passを使用してパスワードの代わりに生体認証でユーザー認証を行う」選択肢が表示されなくなり、次の遷移画面にポップアップで表示されるようになります。Galaxy Passを設定すると、パスワードの代わりに、指紋、虹彩、顔を使用して素早くユーザー認証を行うことができます。「A」

□「Googleで続行」機能が追加されます。「**①**」

※更新前(Android™ 8.0)

The screenshot shows the 'GALAXYアカウント' sign-in screen. It includes a header, a description, input fields for email/phone and password, a radio button for Galaxy Pass, a 'サインイン' button, and links for 'IDを検索' and 'パスワードをリセット'.

GALAXYアカウント

Galaxyアカウントを使用してGalaxyを最大限に活用しましょう。

メールまたは電話番号

パスワード

☐ Galaxy Passを使用してパスワードの代わりに生体認証でユーザー認証を行う

サインイン

IDを検索

パスワードをリセット

※更新後(Android™ 9 Pie)

The screenshot shows the updated 'Galaxyアカウントにサインイン' screen. It includes a header, input fields for email and password, 'サインイン' and 'アカウントを作成' buttons, a 'Googleで続行' button (marked with ①), and a bottom pop-up for biometric authentication (marked with A).

Galaxyアカウントにサインイン

xxxxxx@gmail.com

サインイン

アカウントを作成

IDを検索またはパスワードをリセットヘルプ

① Googleで続行

A

Galaxyアカウントにサインイン

vsvs0601@gmail.com

veripass0601

サインイン

アカウントを作成

IDを検索またはパスワードをリセット

次回から生体認証を使用しますか？

Galaxy Passを設定すると、パスワードの代わりに、指紋、虹彩、顔を使用して素早くユーザー認証を行うことができます。

今はしない 登録

設定方法：アプリ一覧→設定→アカウントとバックアップ→アカウント

2-1)履歴画面

- ・履歴画面にて、「スナップウィンドウ」機能が削除されます。「**1**」
- ・「リスト表示」、「設定」配下の「履歴ボタンを使用」と「スワイプでポップアップ表示」が削除されます。「**2**」「**3**」
- ※「スワイプでポップアップ表示」機能は、「ポップアップ表示で起動」機能にて利用可能
- ・分割画面表示の際に、画面真ん中に表示されているメニューバーが削除されます。「**4**」

※更新前(Android™ 8.0)




※更新後(Android™ 9 Pie)




設定方法：複数のアプリを起動→ホーム画面に戻る→左下の履歴ボタンを押す

2-2) デバイスケア

・「バッテリー」設定画面にて、

■「省電力化」ボタンが削除されます。「」

※バッテリーを多く消費するアプリが検出される際に、「省電力化ボタン」が表示されます

■「監視対象外のアプリ」が削除されます。「」

※更新前(Android™ 8.0)




※更新後(Android™ 9 Pie)



設定方法：アプリ一覧→設定→デバイスカラ→バッテリー


2-3)ディスプレイ

・「ナビゲーションバー」設定画面にて、


■「表示/非表示ボタン」が削除されます。「」

※ナビゲーションタイプの「ジェスチャーで操作」機能にてご利用できます。

■背景色が削除されます。「」

・「アイコンのフレーム」が削除されます。「」

※設定＞通知にてご利用できます。

・「LEDインジケーター」、「ステータスバー」が削除されます。「」

※設定＞通知にてご利用できます。

※更新前(Android™ 8.0)

※更新後(Android™ 9 Pie)



※更新前(Android™ 8.0)



※更新後(Android™ 9 Pie)



設定方法：アプリ一覧→設定→ディスプレイ

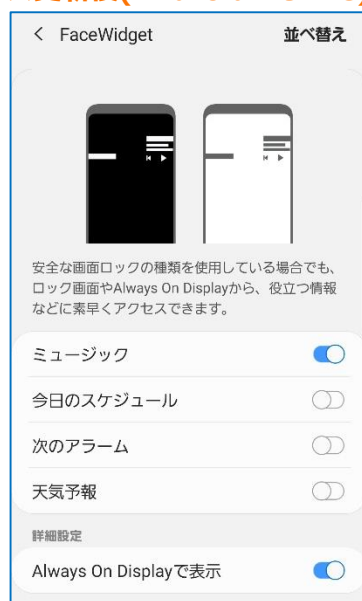
2-4)ロック画面

- ・「FaceWidget」設定画面にて、「表示する場所」配下の「ロック画面とAlways on Display」、「ロック画面」項目が削除されます。「**1**」
- ・「通知」設定画面にて「通知を表示するアプリ」、「表示する場所」配下の「ロック画面とAlways on Display」、「ロック画面」項目が削除されます。「**2**」
- ・「自分の連絡先情報」設定画面にて、「表示する場所」項目が削除されます。「**3**」

※更新前(Android™ 8.0)



※更新後(Android™ 9 Pie)



※更新前(Android™ 8.0)



※更新後(Android™ 9 Pie)



※更新前(Android™ 8.0)




※更新後(Android™ 9 Pie)



設定方法：アプリ一覧→設定→ロック画面

2-5)ユーザー補助

・「読み上げの音量」が削除されます。「」

※Voice assistant機能を起動し、読み上げる際にボリュームキーでご調節可能です。

・「ユーザー補助設定のバックアップ」機能が削除されます。「」

※更新前(Android™ 8.0)



※更新後(Android™ 9 Pie)



※更新前(Android™ 8.0)




※更新後(Android™ 9 Pie)



設定方法：アプリ一覧→設定→ユーザー補助

2-6)ソフトウェア更新

・「ソフトウェアの更新予約」機能が削除されます。「」

※ソフトウェアをダウンロードし、更新のインストール準備が完了した案内画面にある「インストールを予約」ボタンをご利用できます

※更新前(Android™ 8.0)







※更新後(Android™ 9 Pie)

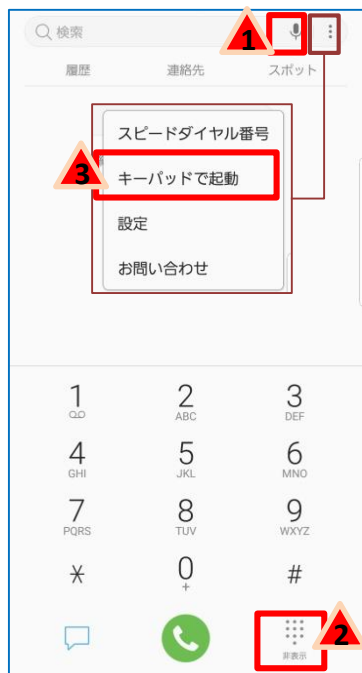


設定方法：アプリ一覧→設定→ソフトウェア更新

2-7)ダイヤル

- キーパッドの画面にて、以下の項目が削除されます。
 - 音声検索アイコン「」※検索バーをタップすると表示されるようになります。
 - 「非表示」アイコン「」
 - 「キーパッドで起動/履歴で起動」「」
- 通話中の画面にて、「音声補正」機能が削除されます。「」

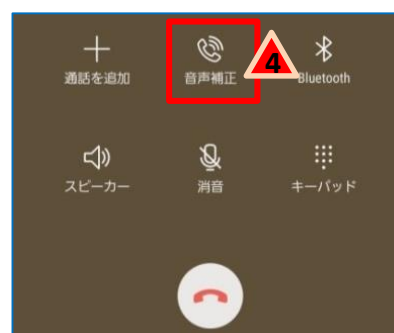
※更新前(Android™ 8.0)



※更新後(Android™ 9 Pie)



※更新前(Android™ 8.0)



※更新後(Android™ 9 Pie)



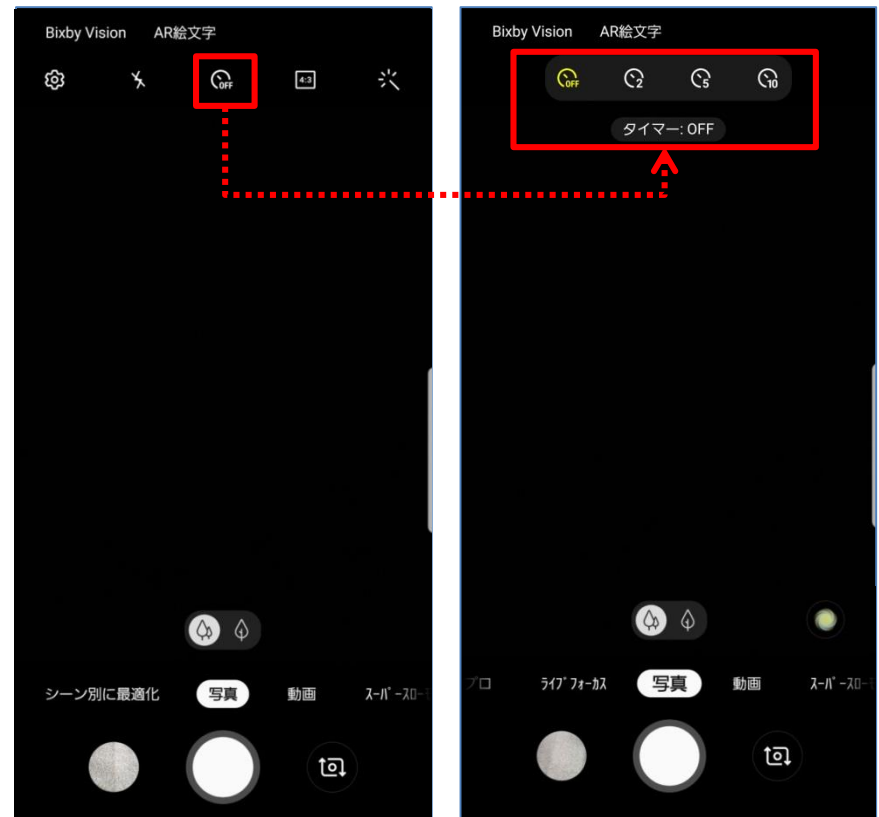
2-8)カメラ

・「カメラ設定」画面にて、「写真を3枚撮影」機能が削除されます。「1」

※更新前(Android™ 8.0)



※更新後(Android™ 9 Pie)



設定方法：アプリ一覧→カメラ